SL: Opozorilo! Delo na višini, plezanje, gorništvo in povezane aktivnosti so same po sebi nevarne. Vse osebe, ki uporabljajo to opremo, se morajo naučiti uporabljati ustreznih tehnik in jih vaditi, da bodo lahko uporabljale opremo za njen predviden namen ter predvidele in sprejele ustrezen ukrep v primerih, ko bo morda potrebno reševanje. Do usodnih posledic lahko pride celo ob pravilni uporabi opreme in tehnik. Zdravstvena stanja lahko vplivajo na varnost opreme uporabnika ob običajni uporabi in uporabi v izrednih razmerah. Katera koli oseba, ki uporablja to opremo, prevzema vsa tveganja in polno odgovornost za vso škodo ali telesne poškodbe, ki lahko nastanejo pri uporabi opreme. V ta dokument ni mogoče zajeti vseh načinov uporabe. V navodilih in na slikah v nadaljevanju je prikazanih nekaj najpogostejših pravilnih ter nepravilnih načinov uporabe, saj ni mogoče predvideti vseh. Ta navodila ne nadomeščajo navodil kvalificirane in usposobljene osebe

NAVODILA ZA UPORABNIKA

POMEMBNO: Pred uporabo preberite te informacije in se seznanite z njimi ter jih obdržite za prihodnjo uporabo.

Splošne informacije

1. V teh navodilih je opisana uporaba izdelka DMM Vponke brez matice, ki je skladen z enim ali več mednarodnimi standardi. Če ste v dvomih, se obrnite na prodajalca ali podjetje DMM.

2. Ta izdelek je mogoče uporabljati v povezavi s katerim koli ustreznim izdelkom osebne zaščitne opreme (OZO), ki ustreza Direktivi 89/686/EGS / Uredba o PPE (EU) 2016/425 Evropske unije. Izdelek je morda primeren tudi za uporabo v drugih načinih uporabe. Posvetujte se s prodajalcem. **TVEGANJE**: ta osebna zaščitna naprava je zasnovana za zaščito pred padci z višine.

3. Ta izdelek morate tik pred uporabo vizualno/funkcionalno pregledati in se prepričati, da je v uporabnem stanju in deluje pravilno. Priporočamo, da vsaj enkrat na vsakih 6 mesecev izdelek temeljito pregleda usposobljena oseba (to je lahko proizvajalec). Ta pregled je treba zabeležiti v priloženi obrazec za pregled.

4. Osebna uporaba: ta izdelek je morda izdan za osebno uporabo, uporablja pa se ga lahko kot samostojni izdelek ali kot del sistema.

5. Od vaše opreme so odvisna življenja. Uporabnik mora poznati njeno zgodovino (uporabo, shranjevanje, pregled itd.). Če se ta oprema ne uporablja za osebno uporabo (če se uporablja npr. v plezalnih središčih), priporočamo sistematični pristop k vodenju evidenc. Evidence mora vedno voditi usposobljena oseba.

6. Opozorilo: če ste v kakršnih koli dvomih glede varnega stanja tega izdelka, ga takoj zamenjajte.

7. Vedno upoštevajte navodila za druge komponente, ki jih uporabljate s tem izdelkom. Uporabnik je sam odgovoren, da se seznani s pravilno in varno uporabo tega izdelka.

8. Ta izdelek je zasnovan za uporabo v običajnih podnebnih razmerah (-40 °C–+50 °C). **Hitre zanke**: Vlažne in ledene razmere lahko zmanjšajo moč tega izdelka. Izdelek je morda primeren tudi za uporabo v drugih razmerah. Posvetujte se s prodajalcem.

9. Podjetje DMM ne sprejema nobene odgovornosti za škodo, poškodbe ali smrt, do katere pride zaradi napačne uporabe. Če ste v dvomih, se obrnite na prodajalca ali podjetje DMM.

10. Pri prevozu ni treba upoštevati nobenih previdnostnih ukrepov, vendar pa morate preprečiti stik s kemičnimi reagenti ali drugimi jedkimi snovmi.

11. Pazite, da tega izdelka ne obremenite prek robov in drugih ovir. Pred uporabo preverite predvideno usmeritev med obremenitvijo.

12. Sidra.

12.1 Izbira pravilnega mesta sidrne točke je ključnega pomena za varen lovilni sistem, zato je pri izbiri mesta treba upoštevati predvideno razdaljo padca, vključno z elastičnostjo vrvi, uporabo sistema za ublažitev udarca (če se uporablja) in dolžino vponke, da se je mogoče varno izogniti oviram (kot so tla).

12.2 Gorništvo: uporabnik mora upoštevati, da ni mogoče zagotoviti varnosti katere koli naravne ali nenaravne sidrne točke v skali, snegu ali ledu (ali poljubni kombinaciji teh), zato mora uporabnik dobro presoditi, ali je zagotovljeno ustrezno varovanje.

13. Hitre zanke: Ravni (navadni) del zaskočke vedno uporabite na zgornjem delu hitre zanke za vpenjanje kovinske zaščitne točke, upognjeni del zaskočke pa na spodnjem delu hitre zanke za vpenjanje vrvi. Hitre zanke morate vedno uporabljati na enak način, da preprečite poškodbe vrvi na vponki, ki je bila v preteklosti uporabljena za vpenjanje kovinske zaščite. Oglejte si piktograme.

14. Vzdrževanje in servisiranje: Uporabnik tega izdelka ne sme označiti, spremeniti ali popraviti, razen če to odobri podjetje DMM. **Opomba:** uporabnik tega izdelka ne sme vzdrževati sam, z izjemo naslednjega:

14.1 Dezinfekcija: izdelek lahko dezinficirate z dezinfekcijskim sredstvom, ki vsebuje kvarterne amonijeve spojine s klorheksidinom (npr. Savlon) v zadostnih količinah, da začne učinkovati. V skladu z navodili iz razdelka 14.2 izdelek 1 uro namakajte v razredčeni tekočini, priporočeni za splošno rabo z uporabo čiste vode, ki ne presega 25 °C, in nato temeljito izperite v skladu z navodili iz razdelka 14.2.

14.2 Čiščenje: če je oprema umazana, jo izperite s čisto toplo vodo iz gospodinjskega vodovodnega omrežja (najvišja temperatura 25 °C), ki jo ustrezno razredčite z blagim detergentom (razpon pH od 5,5 do 8,5). Opremo temeljito izperite in posušite naravno v toplem prezračenem prostoru, stran od neposredne toplote. **Pomembno:** v morskem okolju je čiščenje priporočeno po vsaki uporabi.

14.3 Mazanje: mehanizem namažite z ustreznim mazalnim oljem. Mehanizem namažite po čiščenju. Počakajte, da odvečno mazivo odteče, in ga nato obrišite. Če s čiščenjem in mazanjem ne popravite okvarjenega mehanizma, takoj zamenjajte izdelek. V morskem okolju je mazanje priporočeno po vsaki uporabi.

14.4 Shranjevanje: po vsakem potrebnem čiščenju nezapakiran izdelek shranite v hladen, suh in temen prostor v kemično nevtralnem okolju, ki ni izpostavljeno prekomerni toploti ali virom toplote, visoki vlažnosti, ostrim robovom, jedkovinam ali drugim možnim vzrokom poškodb. Izdelka ne shranite, če je moker.

15. Življenjska doba in zastarelost.

15.1 Življenjska doba: to je najdaljša življenjska doba izdelka, izpostavljenega navedenim pogojem, ki jo proizvajalec priporoča in ki zagotavlja delovno stanje izdelka.

Najdaljša življenjska doba: Tekstilni in plastični izdelki – 10 let od datuma proizvodnje. Kovinski izdelki – brez časovne omejitve.

Opomba: Ta doba lahko poteče že po prvi uporabi ali celo prej, če se izdelek poškoduje (npr. med prevozom ali shranjevanjem) pred prvo uporabo. Delovanje stanje izdelka je ustrezno, če je njegov vizualni in otipni pregled uspešen ob upoštevanju naslednjih pogojev: lovilni sistem, splošna obraba, kemična kontaminacija, korozija, mehanska okvara/deformacija, razpoke, ohlapne zakovice, ohlapna vlakna vrvi, razcefrana in/ali zvita vrv, toplotna kontaminacija (v običajnih podnebnih razmerah), šivanje razpok, razcefran trak, razgradnja traku in/ali niti, ohlapne niti v traku, daljša izpostavljenost UV-svetlobi, pregledne in berljive oznake (npr. oznaka, referenčna številka serije, posamezne serijske številke itd.). Če so ti izdelki trajno nameščeni na druge izdelke v sistemu, se za priporočila za celoten sistem obrnite na proizvajalca.

15.2 Zastarelost: izdelek lahko zastara pred koncem svoje življenjske dobe. Med razloge za to lahko spadajo spremembe veljavnih standardov, uredb in zakonodaje, razvoj novih tehnik, nezdružljivost z drugo opremo itd.

16. Pregled v skladu s predpisi Evropske unije: Pregled tega izdelka v skladu s predpisi EU izvaja priglašeni organ št. 0120: S.G.S. (UK) Ltd., Worle Parkway, Weston- Super-Mare, Somerset, BS22 6WA, U.K.

17. Razlaga oznak:

DMM Wales UK - Ime proizvajalca/država izvora.

xxkN - MBS (najmanjša pretržna trdnost), ◄► zaprta zaskočka glavne osi, ↕navzkrižna zaskočka (manjša os, zaprta zaskočka), ⌓ odprta zaskočka glavne osi.

EN12275:2013 – Standardi, s katerimi je skladen izdelek.

0120CE - CE-oznaka (številka priglašenega organa in CE-oznaka).

LEDANXXXX# – Leto/dan proizvodnje in posamezna serijska številka.

Piktogram knjige - Opozorilo, da mora končni uporabnik prebrati ta navodila in se seznaniti z njimi, ter prebrati navodila, priložena drugim izdelkom osebne zaščitne opreme, ki jih morda uporablja skupaj s tem izdelkom.

18. IZJAVA O SKLADNOSTI ES/EU: dmmwales.com

Garancija: Podjetje DMM jamči, da bo ta izdelek 3 leta brez kakršnih koli napak v materialu ali izdelavi. Garancija za ta izdelek ne zajema običajne obrabe prek uporabe, nepravilnega shranjevanja, slabega vzdrževanja, naključne škode, malomarnosti, kakršni kolih prilagoditev ali sprememb, korozije ali katere koli uporabe, za katero izdelek ni bil zasnovan.

OPOZORILO: Če je vponka ali »hitra zanka« trajno »nameščena« na skalni steni ali kateri drugi konstrukciji, je lahko izpostavljena visokim stopnjam obrabe, površinske obrabe, vremenskim vplivom in/ali koroziji. Zaradi teh dejavnikov lahko nastanejo ostri robovi na vponki, ki lahko poškodujejo/razrežejo plezalno vrv. Isti dejavniki lahko tudi zmanjšajo trdnost vponk in tekstilnih komponent, zaradi česar lahko pride do usodnih okvar, ki lahko povzročijo telesne poškodbe ali smrt. Če boste uporabili nameščene vponke ali »hitre zanke«, npr. na plezalni steni, mora usposobljena oseba izvesti temeljit pregled na sistematični način.

BG: Предупреждение! Работата на високо, катерене на скали, планинарството и свързаните с това дейности са по същество опасни. Всяко лице, което използва това оборудване, е отговорно да научи и да практикува правилните техники на безопасната употреба на оборудването за целевите предназначения, и да предвижда и предприема подходящи действия в ситуации, при които може да се наложат спасителни действия. Дори правилната употреба на оборудването и съответните техниките може да доведе до фатални последици. Медицински условия могат да окажат влияние върху безопасността на оборудването, използвано в нормални и аварийни случаи. Всяко лице използващо това оборудване поема всички рискове и пълна отговорност за всякакви щети или наранявания, които могат да възникнат от неговата употреба. Невъзможно е да се покрият всички методи на употреба. Следните инструкции и диаграми показват някои от общите правилни и неправилни методи на употреба. Невъзможно е да се предвидят всички такива. Няма заместител за инструктажа от обучено и компетентно лице.

ИНСТРУКЦИИ ЗА УПОТРЕБА

ВАЖНО: МОЛЯ, ПРОЧЕТЕТЕ И РАЗБЕРЕТЕ ТАЗИ ИНФОРМАЦИЯ ПРЕДИ УПОТРЕБА И ЗАПАЗЕТЕ ТАЗИ ИНФОРМАЦИЯ ЗА БЪДЕЩА СПРАВКА.

Обща информация

1. Тези инструкции покриват употребата на DMM незаключващи конектори, в съответствие с един или повече международни стандарти. Направете справка с продуктовия списък за подробности. Ако имате съмнения, моля, свържете се с вашия доставчик или DMM.

2. Този продукт може да се използва в съответствие с всеки подходящ артикул представляващ Лично предпазно оборудване (PPE) съгласно Директива 89/686/ЕЕС / PPE Регламент (ЕС) 2016/425 на Европейския съюз. Може да е приемливо за употреба в други приложения. Моля, консултирайте се с вашия доставчик. **РИСК**: Това ЛПС е предназначено да предпазва от падане от височина.

3. Непосредствено преди употреба визуално/функционално инспектирайте артикула, за да се уверите, че този продукт е в годно състояние и е изправно. Ние препоръчваме пълна инспекция поне веднъж на всеки 6 месеца от компетентно лице (това може да бъде производителят). Тази инспекция трябва да бъде записана в предоставения формуляр от инспекция.

4. Лична употреба: този продукт може да се издава за лична употреба и може да се използва или поотделно или като част от система.

5. От вашето оборудване зависят животи. Потребителят трябва да бъде наясно с неговата история (употреба, съхранение, инспекция и др.). Ако това оборудване не е за лична употреба (напр. се използва в центрове за катерене), ние силно препоръчваме систематичен подход на водене на дневник. Това трябва винаги да се извършва от компетентно лице.

6. ПРЕДУПРЕЖДЕНИЕ: ако имате някакво съмнение относно безопасното състояние на този продукт, незабавно го подменете.

7. Уверете се, че инструкциите за други компоненти използвани заедно с този продукт се спазват. Потребителят е отговорен да осигури това, че той разбира правилната и безопасна употреба на този продукт.

8. Този продукт е проектиран за употреба при нормални климатични условия (-40°C - +50°C). Quickdraw конектори: Мокри и заледени условия могат да понижат здравината на този продукт. Може да е приемливо за употреба в други условия. Моля, консултирайте се с вашия доставчик.

9. DMM не поема отговорност за наранявания, повреди или смърт в резултат на неправилна употреба. Ако имате съмнения, се свържете с вашия доставчик или DMM.

10. Не са необходими никакви предпазни мерки при транспортиране. Избягвайте всякакви контакти с химически реактиви или други корозивни вещества.

11. Трябва да се полагат грижи, за да се избегне използването на този продукт върху ръбове и други препятствия. Проверете очакваната ориентация по време на използване, преди употреба.

12. Анкери.

12.1 Позиционирането на анкерната точка е от основна важност за безопасното ограничаване на падането и това трябва да се взема предвид очакваното разстояние на падане, включително разтягането на въжето, активирането на системата за абсорбиране на удара (когато се използва такава) и дължината на конектора, така че тези препятствия (като например земята) да могат да се избягват безопасно.

12.2 Планинарство: съветваме потребителя, че безопасността на акнерната точка на всяка скала, сняг или лед (или всяка комбинация от тях), от естествен или неестествен произход, не може да се гарантира, и в следствие на това е необходима добра преценка от страна на потребителя, за да се постигне подходяща защита.

13. Quickdraw конектори: Винаги използвайте правия (обикновен) шлюзов карабинер в горния край на Quickdraw системата за захващане на металната точка на защита, а огъващия механизъм в долната част на Quickdraw системата за откачване на въжето. Уверете се, че използвате Quickdraw конектори по същия начин всеки път, за да избегнете повреждане на въжето с карабинер, който преди това е бил използван за откачване на метална защита. Направете справка с пиктограмите.

14. Поддръжка и обслужване

Този продукт не трябва да се маркира, модифицира или подменя от потребителя, освен ако не е упълномощен за това от DMM. **Забележка:** този продукт не подлежи на поддръжка от потребителя, с изключение на следното:

14.1 Дезинфекция: дезинфекцирайте като използвате дезинфектант съдържащ кватернерни амониеви съставки подсилени с хлорхексидин (напр. Savlon) в достатъчни количества, за да бъде ефективен. Потопете продукта за 1 час в разтвори препоръчвани за обща употреба с чиста вода съгласно (14.2), ненадвишаващи 25°C, а след това изплакнете обилно съгласно (14.2).

14.2 Почистване: ако са се появили наслоявания, изплакнете с чиста хладка вода с битово качество (максимална температура 25°C), с умерен почистващ препарат при подходящ разтвор (pH диапазон 5,5 - 8,5). Обилно изплакнете и изсушете по естествен начин в гладно проветрено помещение, далеч от пряка топлина. Важно: Почистване се препоръчва след всяка употреба в морска среда.

14.3 Смазване: Смажете механизма с подходящо смазочно масло. Това трябва да се извършва след почистване. Оставете го да изсъхне и избършете всякаква излишна смазка. Почистването и смазването могат да подобрят дефектен механизъм. Ако не, подменете продукта незабавно. Смазване се препоръчва след всяка употреба в морска среда.

14.4 Съхранение: след всяко необходимо почистване, съхранявайте неопакован, на хладно, сухо място в химически неутрална среда, далеч от прекомерна топлина или източници на топлина, висока влажност, остри ръбове, корозивни продукти и други възможни причини за повреда. Не съхранявайте в мокро състояние.

15. Период на експлоатация и остаряване.

15.1 Период на експлоатация: това е максималният период на експлоатация на продукта, предмет на детайлните условия, който Производителят препоръчва, при които продуктът ще остане функционален.

Максимален период на експлоатация: Текстилни и пластмасови продукти - 10 години от датата на производство. Метални продукти - няма ограничение.

Забележка: Това може да бъде и една употреба, дори и по-рано, ако бъде повреден (напр. при транспортиране или съхранение) преди първа употреба. За да остане продуктът функционален, той трябва да премине визуална тактилна инспекция, при която да се вземат под внимание следните критерии: ограничаване на падането, зъбни колела, химично замърсяване, корозия, механична неизправност/деформация, напукване, разхлабени нитове, разхлабени опънати жици, изтъкнели и/или огънати жици, топлинно замърсяване (над нормалните климатични условия), срязване на шевове, изтъкнели връзки, разрушаване на връзките и/или връви, разхлабени връви във връзките, продължително излагане на U.V., ясна и четлива маркировка (напр. маркировка, партидна справка, индивидуални серийни номера и др).

Когато такива продукти са постоянно прикрепени към други продукти, моля, направете справка с препоръките на производителя на цялата система.

15.2 Остаряване: продуктът може да остарее преди края на неговия период на експлоатация. Причините за това могат да включват промени в приложимите стандарти, разпоредби, законодателство, разработване на нови технологии, несъвместимост с друго оборудване и др.

16. Типово изследване на Европейския съюз: Типовото изследване на ЕС за този продукт е извършено от Упълномощен орган № 0120: S.G.S. (UK) Ltd., Worle Parkway, Weston- Super-Mare, Somerset, BS22 6WA, U.K.

17. Обяснение на маркировки:

DMM Wales UK - Име на производител/държава на произход.

xxkN - MBS (Минимална устойчивост на счупване), ◄► шлюз на основна ос - затворен, ↕ напречен шлюз (малка ос, затворен шлюз), ⌓ голяма ос, отворен шлюз.

EN12275:2013 – Стандарти, на които продуктът съответства.

0120CE - CE маркировка (номер на упълномощен орган и CE маркировка).

ГоДенXXXX# - Година/Ден на производство и индивидуален сериен номер.

Пиктограма на книга - напомняне, че крайният потребител трябва да прочете и разбере тези инструкции и тези, предоставени с други артикули за лично предпазно оборудване, които могат да се използват заедно с този артикул.

18. CE/ЕС ДЕКЛАРАЦИЯ ЗА СЪОТВЕТСТВИЕ: dmmwales.com

Гаранция: DMM гарантира такъв период от 3 години по отношение на всякакви дефекти в материалите или производството. Гаранцията не покрива този продукт за нормално износване по време на периода на употреба, лоша поддръжка, случайни щети, небрежност, всякакви модификации или изменения, корозия или каквато и да било друга употреба не по предназначение.

ПРЕДУПРЕЖДЕНИЕ: Ако даден карабинер или "Quickdraw" система бъдат оставени "фиксирани" на скала или някаква друга структура, те могат да бъдат подложени на много високи нива на износване, абразия, ерозия и/или корозия. Тези фактори могат да доведат до наличието на остри ръбове на карабинера, които могат да повредят/срежат въжете за катерене. Същите фактори също така могат да понижат здравината на карабинерите или текстилните компоненти, които могат да се откажат катастрофални, причинявайки нараняване или смърт. Ако трябва да се използват фиксирани карабинери или "Quickdraw' система, напр. при катерене на стена, обстойна инспекция трябва да се извършва по систематичен начин от компетентно лице.

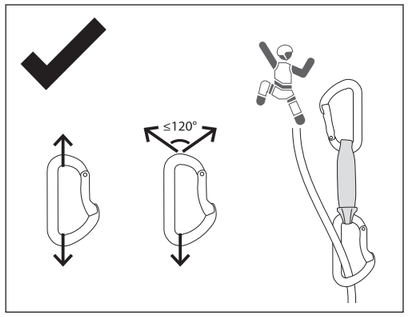

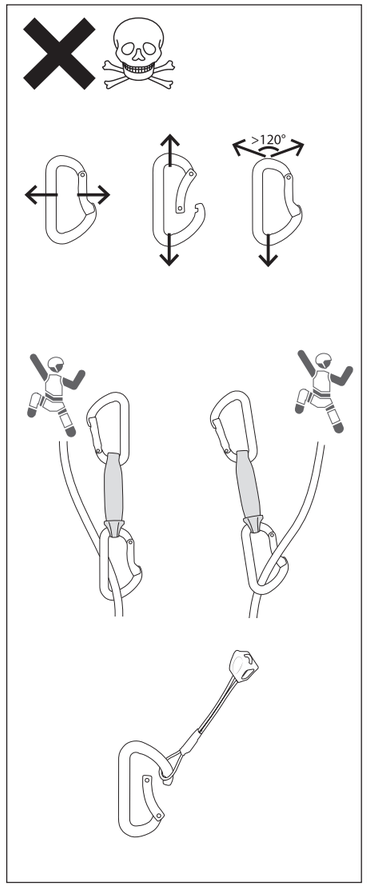

SL Za glavna sidra uporabljajte samo vponke z matico.
BG Използвайте само заключващи карабинери за главните анкери.
HU Csak záró karabinereket használjon a fő kikötési pontokhoz!
RO Utilizați numai carabiniere de blocare pentru ancorele principale
ET Kasutada ainult peaankrutega kasutamiseks mõeldud lukustuskarabiine.
LV Galvenajiem enkurpunktiem izmantojiet tikai karabīnes ar fiksētu aizdari.
LT Pagrindiniams inkarams naudokite tik fiksuojamuosius karabinus.
EL Χρησιμοποιείτε μόνο συνδετήρες ασφαλείας ως βασικές αγκυρώσεις.

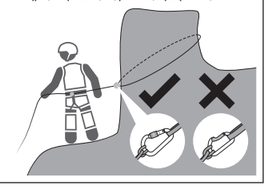

SL Preverite varnost sider.
BG Проверявайте здравината на анкерите.
HU Ellenőrizze a kikötési pontok biztonságát!
RO Verificați securitatea ancorelor.
ET Kontrollida ankrute turvalisust.
LV Pārbaudiet enkurpunktu drošību.
LT Patikrinkite inkarų saugumą.
EL Ελέγχετε την ασφάλεια των αγκυρώσεων



SL Uporabnik mora pred začetkom uporabe izpolniti naslednje podatke: Ime uporabnika: Datum nakupa: Datum prve uporabe:
BG Преди употреба потребителят се задължава да попълни следната информация: Име на потребителя: Място на закупуване: Дата на закупуване: Дата на първа употреба:
HU A felhasználónak a használatba vétel előtt el kell végeznie az alábbi információkat: A használó neve: A vásárlás helye: A vásárlás dátuma: Az első használatba vétel dátuma::
RO Înainte de folosire, utilizatorul este obligat să completeze următoarele informații: Numele utilizatorului: Locul de cumpărare: Data cumpărării: Data primei utilizări:
ET Enne kasutamist peab kasutaja täitma alljärgneva vormi: Kasutaja nimi: Ostukoht: Ostukuupäev: Esimese kasutuse kuupäev:
LV Pirms lietošanas lietotājam ir pienākums norādīt turpmāk minēto informāciju: Lietotāja vārds, uzvārds: Pirkuma vieta: Pirkuma datums: Pirmās lietošanas datums:
LT Prieš naudodamas, naudotojas privalo įrašyti toliau informaciją: Įsigijimo data: Pirmo panaudojimo data:
EL Ο χρήστης υποχρεούται να συμπληρώνει τα ακόλουθα στοιχεία πριν χρήση: Όνομα χρήστη: Τόπος αγοράς: Ημερομηνία αγοράς: Ημερομηνία πρώτης χρήσης:

SL	Datum pregleda	SL	OBRAZEC ZA PREGLED. Komentarji/ukrepi	SL	V redu? (Da/ne)	SL	Podpis
BG	Дата на инспектиране	BG	ФОРМУЛЯР ЗА ИНСПЕКЦИЯ. Коментари/действие	BG	OK? (Да/Не)	BG	Подпис
HU	Az ellenőrzés dátuma	HU	ELLENŐRZÉSI ŰRLAP. Megjegyzések/műveletek	HU	OK? (Igen/Nem)IT	HU	Aláírás
RO	Data inspecției	RO	FORMULARUL DE INSPECȚIE. Comentarii/Acțiune	RO	OK? (Da/Nu)	RO	Semnătura ES
ET	Kontrollimise kuupäev	ET	KONTROLLIMISE VORM. Kommentaarid/Tegevus	ET	OK?(Jah/EI)	ET	Allkiri
LV	Pārbaudes datums	LV	PĀRBAUDES VEIDLAPA. Komentāri/darbība	LV	Vīza kārtībā? (Jā/nē)	LV	Paraksts
LT	Patikrinimo data	LT	PATIKRINIMO FORMA. Komentarai / veiksmas	LT	GERAI? (Taip / ne)	LT	Parašas
EL	Ημερομηνία επιθεώρησης	EL	ΕΝΤΥΠΟ ΕΠΙΘΕΩΡΗΣΕΩΝ Παρατηρήσεις/ Ενέργεια	EL	Εντάξει; (Ναι/Όχι)	EL	Υπογραφή

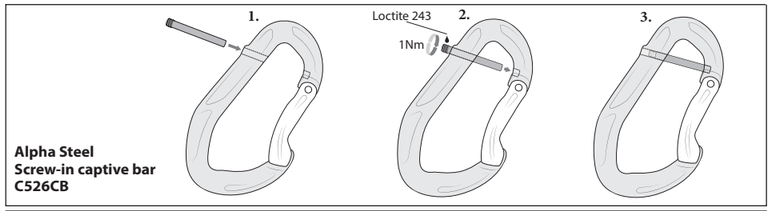

Alpha Steel
Screw-in captive bar
C526CB

SL Mazanje.
BG Смажете.
HU Kenés.
RO Lubrifiați.
ET Määrimine.
LV Darbības.
LT Tepkite.
EL Λίπανση.

SL Ne označujte ali spreminjajte.
BG Не маркирайте или видоизменяйте.
HU Ne jelölje meg, ne módosítsa!
RO Nu marcați și nici nu modificați.
ET Mitte markeerida ega muuta.
LV Nemarķēt un nepārveidot.
LT Nežymėkite ir nekeiskite.
EL Απαγορεύεται η επισήμανση ή η μετατροπή..

SL Izogibajte se oviram.
BG Избягвайте препятствия.
HU Kerülje a nyelv záródását gátló akadályokat!
RO Evitați obstrucțiile.
ET Vältida takistusi.
LV Izvairīties no šķēršļiem.
LT Venkite kliūčių.
EL Αποφεύγετε τα εμπόδια.

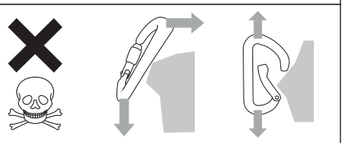

SL Preprečite stik s kemičnimi reagenti.
BG Предотвратявайте контакт с химически реагенти.
HU Kerülje a vegyszerekkel való érintkezést!
RO Preveniți contactul cu reactivii chimici.
ET Vältida kontakti keemiliste reagentidega.
LV Nepieļaut saskari ar ķīmiskiem reaģentiem.
LT Saugokite nuo kontakto su cheminiais reagentais.
EL Αποφεύγετε την επαφή με χημικά αντιδραστήρια.

3σ CE 0120 ISO 9001 SGS F300C/QA/14/Apr.2018

Llanberis, Gwynedd
United Kingdom,
LL55 4EL

Tel: +44 (0) 1286 872 222
Fax: +44 (0) 1286 872 090
E-mail: post@dmmwales.com
Web: www.dmmwales.com

CE 0120

DMM

Non Locking
Connectors

EN12275:2013

SL, BG, HU, RO, ET, LV, LT, EL

HU: Figyelem! Nagy magasságban dolgozva, sziklamászásnál, hegymászásnál és hasonló tevékenység során számos veszélynek van kitéve! A jelen eszközöket használó személy felelőssége, hogy megtanulja és elsajátítsa és alkalmazza az adott célra alkalmas termék biztonságos használatára vonatkozó megfelelő és szakszerű technikákat, felmérje azokat a helyzeteket, ahol mentésre lehet szükség és megtegye erre vonatkozóan a megfelelő óvintézkedéseket. Még az eszközök megfelelő használata esetén sem zárhatóak ki teljesen a végzetes következmények. Az eszközöket használó személy egészségügyi állapota is befolyásolhatja az eszközök normál, illetve vészhelyzet esetén történő használatát. Az eszközöket használó személynek tisztában kell lennie a kapcsolódó veszélyekkel és teljes felelősséget kell vállalnia az eszközök használatából fakadó károkért és az esetleges sérülésekért. Lehetetlen, hogy az eszközök minden lehetséges használati módjára kitérjünk. Az alábbi utasítások és ábrák mutatják az eszközök néhány lehetséges és helyes, valamint helytelen használati módját, de képtelenség valamennyi lehetséges módot előre látni. Pótolhatatlan ugyanakkor a képzett és kompetens személy által biztosított oktatás.

HASZNÁLATI UTASÍTÁS

FONTOS! Olvassa el és értse meg a jelen használati utasításokat, mielőtt használatba veszi az eszközöket és tartsa is meg a használati utasítást, később még szüksége lehet rá.

Általános tudnivalók

1. Ezek az utasítások tartalmazzák a DMM nem zárható összekötő elemek , egy, vagy több nemzetközi szabványnak megfelelő használatát. A terméklistán találja meg a részleteket. Kétség esetén lépjen kapcsolatba a DMM forgalmazójával!
2. Ez a termék az Európai Unió 89/686/EEC / PPE 2016/425 rendelet irányelve szerint a Personal Protective Equipment (PPE, személyi védőfelszerelés) termékekkel együtt használható. Egyéb célra való használatuk is elfogadható, de ez ügyben a szállító tud bővebb felvilágosítást adni. **KOCKÁZAT**: Ez a PPE a magasságtól való leesés ellen védett.
3. Közvetlenül a használatba vétel előtt vegye alaposan szemügyre a terméket, ellenőrizze a működőképességét és hogy megfelelő állapotban van-e a használatra! Javasoljuk, hogy legalább 6 havonta alaposan vizsgáltassa meg egy kompetens személlyel (ez akár a gyártó is lehet)! Ezt a vizsgálatot fel kell vezetni a termékkel együtt adott ellenőrzési űrlapra.
4. Személyes használat: Ezt a terméket személyes használatra terveztük, önállóan, vagy egy rendszer részeként is használható.
5. Életek függnek a felszerelésétől! A felhasználónak tisztában kell lennie az adott termék életpályájával (használata, tárolása, ellenőrzése, stb.). A nem személyes használatra szánt (például hegymászó központokban használt) eszközök esetében rendszerszintű nyilvántartást javasolunk. Ezt mindig egy kompetens személynek kell végeznie
6. FIGYELEM! Haladéktalanul cserélje le, ha nem biztos az adott termék biztonságosságában!
7. Arra is ügyeljen, hogy a termékkel együtt használt egyéb eszközök használatára vonatkozó szabályokat is betartsa! A felhasználó felelőssége, hogy meggyőződjön az adott termék helyes és biztonságos használatának a módjáról.
8. Ezt a terméket normál időjárási viszonyok (-40°C - +50°C) között történő használatra terveztük. **Quickdraw Expressz összekötő hevederek**: A nedves és jeges környezetben csökkenhet ezen eszközök terhelhetősége! Ettől eltérő viszonyok között is használható lehet, de ezzel kapcsolatban kérdezze meg a szállítóját!
9. A DMM nem vállal felelősséget a rendeltetésellenes használatból fakadó sérülésekért, károsodásokért, vagy halálesetekért! Kétség, vagy kérdés esetén lépjen kapcsolatba a forgalmazóval, vagy a DMM-mel!
10. Nincs szükség különös szállítási intézkedésekre, de ügyeljen arra, hogy ne érintkezzen vegyszerekkel, vagy más korróziót okozó vegyületekkel!
11. Ügyeljen arra, hogy ne használja az eszközt éles peremeken és a normál működést akadályozó viszonyok között! A használat előtt becsülje meg és ellenőrizze a termék terhelés alatti irányát és állapotát!
12. A rögzítési pontok.
12.1 A biztonságos zuhanásgátlás nélkülözhetetlen előfeltétele a rögzítési pont megfelelő megválasztása, ennek során figyelembe kell venni a zuhanás várható hosszát, a kötélnyúlással, az esetlegesen használt energia-elnyelő rendszerrel és a csatlakozó eszközök hosszával együtt, hogy biztonságosan elkerülhető legyen az akadállyal (például a talajjal) való ütközés.
12.2 Hegymászás: Felhívjuk a felhasználó figyelmét, hogy nem garantálható a sziklában, hóban, vagy jégben (vagy ezek bármely kombinációjában) megválasztott rögzítési pont (természetes, vagy mesterséges) biztonságossága, éppen ezért a felhasználó helyes megítélésére van bízva, hogy a megfelelő védelméről gondoskodjon.
13. Quickdraw Expressz összekötő hevederek: Mindig az Expressz felső végén lévő egyenes nyelvvel ellátott karabinert használja a fém eszközökhöz való kapcsolódáshoz, a Expressz alsó végén lévő ívelt nyelvűbe pedig a kötelet tegye! Mindig egyformán használja az Expressz kettős karabiner eszközöket, hogy elkerülhesse azt, hogy felsértse a kötelet a korábban a fém rögzítőpontokhoz, eszközhöz használt karabinerrel! Lásd az ábrán!
14. Karbantartás és javítás A terméket nem jelölheti meg, nem módosíthatja, nem javíthatja a felhasználó, hacsak fel nem hatalmazta arra a DMM.
Megjegyzés: Ez a termék az alábbi kivételektől eltekintve nem tartható karban a felhasználó által:
14.1 1 Fertőtlenítés: Az eszközt elegendő mennyiségű, negyedrészt ammónium vegyületeket tartalmazó, klorohexidinnel erősített fertőtlenítőszerrel (pl. Savlon) fertőtlenítheti hatékonyan. Hagyja 1 órán át az eszközt a (14.2) pont szerint általános célra javasolt tiszta vizes, legfeljebb 25°C-os fürdőben, majd öblítse le alaposan a (14.2) pontban foglaltak szerint!
14.2 Tisztítás: A talajjal szennyezett eszközt öblítse le enyhe (5,5 - 8,5 pH értékű) tisztítószerrel kevert (legfeljebb 25°C-os) használati meleg vízzel! Öblítse le alaposan és szellőztetett meleg helyen, közvetlen hőhatástól védve hagyja kiszáradni! Fontos! Tengerészei használat esetén minden használat után javasolt a tisztítás!
14.3 Kenése: Alkalmas kenőolajjal kenje meg a mechanikus szerkezeti elemeket! A kenést a tisztítás után végezze! Hagyja beszívódni, majd törölje le a felesleges kenőanyagot! A tisztítással és kenéssel esetenként meg is javítható a hibásan működő eszköz. Amennyiben nem jár sikerrel, haladéktalanul cserélje ki a hibás eszközt! Tengeri környezetben történő használat esetén minden használat után javasolt a kenés!
14.4 Tárolás: A szükséges tisztítás után csomagolás nélkül helyezze el az eszközt egy hűvös, száraz, sötét helyen, vegyileg semleges környezetben, távol a nagyobb hőforrásoktól, a nedves helyektől, éles peremektől, korrozív anyagoktól és más potenciálisan káros, veszélyes anyagoktól és tárgyaktól! Ne tárolja nedves állapotban!
15. Élettartam és elavulás
15.1 Élettartam: Ez a termék leghosszabb élettartama, amely számos, a gyártó által ajánlott, a termék élettartamát megőrző különféle feltételtől is függ.
A leghosszabb élettartam: Textil és műanyag termékek – a gyártástól számított 10 év. Fém termékek – nincs korlátozva.
Megjegyzés: Ez akár egyetlen használat is lehet, vagy akár a korábbi (szállítás, vagy tárolás közbeni) sérülés okán a használatba vétel előtt is használhatatlanná válhat! A termék tovább használhatóságához az alábbi szempontokat figyelembe vevő alapos szemrevételezés szükséges: zuhanás gátlása, általános kopás, vegyi szennyezés, korrózió, mechanikai hibás működés / deformálódás, repedések, laza szerelvények, szegecsek, laza huzalkötegek, elkopott, vagy görbült huzal, hőkárosodás (a normál klimatikus viszonyokon túl történő használat miatt), bevágások, kirojtosodott, kopott heveder és/vagy cérna, laza varratok a hevederen, tartós UV sugárzásnak való kitettség, a feliratok olvashatatlansága (pl. a gyártási sorozat, az egyedi sorozatszám, stb. lekopása). Amennyiben a terméket folyamatosan más rendszer részeként használja, ott a teljes rendszer gyártójának az ajánlásait tartsa be.
15.2 Elavulás: A termék a hasznos élettartamának vége előtt is elavulhat. Ennek oka lehet például a vonatkozó szabványok, szabályok, előírások, törvények változása, új technikák fejlesztése, más eszközökkel való inkompatibilitás, stb.
16. Az Európai Unió típusvizsgálata: A termék EU típusvizsgálatát a 0120 számú kinevezett alábbi bizottság végezte: S.G.S. (UK) Ltd., Worle Parkway, Weston- Super-Mare, Somerset, BS22 6WA, U.K.
17. Jelmagyarázat:
DMM Wales UK - A gyártó/a származási hely megnevezése.
xxkN - MBS (minimum szakító szilárdság), ↔ hossztengely zárt nyelvvel, ↕ keresztirányú terhelés (kisebbik tengely, nyelv zárva), hossztengely nyitott nyelvvel.
EN12275:2013 – A szabványok, amelyeknek a termék megfelel.
0120CE - CE jelzés (a kibocsátó szerv neve és a CE jelölés).
ÉVNAPXXXX# - A gyártás éve/napja és az egyedi sorozatszám.
Könyv piktogram -Arra figyelmeztet, hogy a felhasználónak el kell olvasnia és meg kell értenie ezeket az utasításokat és az egyéb, ezzel a termékkel használható PPE termékekkel együtt kapott utasításokat.
18. CE JELÖLÉS/EU-MEGFELELŐSÉGI NYILATKOZAT: dmmwales.com

Garancia: A DMM 3 éves garanciát vállal a felhasznált anyagokból, vagy a gyártásból eredő hibákért. Die Garantie erstreckt sich nicht auf die normale gebrauchsbedingte Abnutzung, unsachgemäße Aufbewahrung, mangelhafte Wartung, Unfallschäden, Vernachlässigung, jegliche Modifizierungen oder Änderungen, Korrosion oder auf jegliche nicht bestimmungsgemäße Nutzung.

FIGYELEM! Amennyiben karabinert, vagy egy 'quickdraw'„'expressz köztest" hagyott a sziklán, vagy más szerkezeti elemen, akkor az igen gyorsan elkophat, kikezdhetik az időjárás viszontagságai és/vagy a korrózió! Ezek miatt éles él keletkezhet a karabineren, ami kárt tehet a mászókötélben, vagy elvághatja azt! Ugyanezek miatt csökkenhet a karabinerek és a textilelemek szilárdsága, ami miatt csődöt mondhatnak, emiatt súlyos sérülés, vagy haláleset is keletkezhet! Amennyiben rögzített karabinereket, vagy 'quickdraw' expressz köztes elemeket kell használnia például egy mászófalon, akkor rendszeresen és alaposan ellenőriztesse azokat egy kompetens személlyel!

RO: Avertizare! Lucrul la înălţime, escaladarea stâncilor, alpinismul şi activităţile asociate sunt periculoase în mod inerent. Persoana care utilizează acest echipament are responsabilitatea de a învăţa şi practica în siguranţă tehnici adecvate de utilizare a echipamentului în scopurile sale proiectate, precum şi de a prevedea şi lua măsuri corespunzătoare în situaţiile în care poate fi necesară salvarea. Chiar dacă echipamentul şi tehnicile sunt utilizate corect, pot rezulta consecinţe fatale. Afecţiunile medicale pot influenţa negativ siguranţa utilizatorului echipamentului în cazul utilizării normale şi de urgenţă. Orice persoană care utilizează acest echipament îşi asumă toate riscurile şi responsabilitatea totală pentru toate pagubele sau vătămările care pot să rezulte din aceasta. Nu pot fi prezentate toate metodele de utilizare. Instrucţiunile şi diagramele următoare prezintă câteva metode comune de utilizare, corecte şi incorecte; este imposibil să le prevedem pe toate. Nu pot fi înlocuite instrucţiunile primite de la o persoană instruită şi competentă.

INSTRUCŢIUNILE UTILIZATORULUI

IMPORTANT: Vă rugăm să citiţi şi să înţelegeţi aceste informaţii înainte de utilizare, de asemenea păstraţi-le pentru consultare ulterioară.

Informaţii generale

1. Aceste instrucţiuni prezintă utilizarea DMM Conectori fără blocare, în conformitate cu unul sau mai multe standarde internaţionale. Conectaţi lista produselor pentru detalii. Dacă aveţi îndoieli, vă rugăm să contactaţi furnizorul dvs. sau DMM.
2. Acest produs poate fi utilizat împreună cu orice element corespunzător de Echipament de protecţie individuală (EPI), relevant pentru Directiva UE 89/686/CEE / Regulamentul EPP (UE) 2016/425. Acest produs poate fi utilizat în alte aplicaţii, vă rugăm să luaţi legătura cu furnizorul dvs. **RISC**: Acest EIP este proiectat pentru a proteja împotriva căderilor de la înălţime.
3. Imediat înainte de folosire, inspectaţi produsul vizual/funcţional pentru a vă asigura că este în stare de utilizare şi funcţionează corect. Noi recomandăm o inspecţie amănunţită cel puţin o dată la 6 luni, executată de o persoană competentă (aceasta poate fi producătorul). Această inspecţie trebuie înregistrată în formularul de inspecţii inclus în furnitură.
4. Utilizare personală: acest produs poate fi destinat uzului personal şi poate fi folosit separat sau ca parte a unui sistem.
5. Vieţile oamenilor depind de echipamentul dvs. Utilizatorul trebuie să cunoască istoricul acestuia (utilizare, depozitare, inspecţie etc.). Dacă acest echipament nu este destinat utilizării personale (de exemplu, în centre de alpinism), recomandăm insistent o abordare sistematică în gestionarea înregistrărilor. Această operaţie trebuie efectuată întotdeauna de o persoană competentă.
6. AVERTIZARE: dacă aveţi îndoieli în legătură cu starea de siguranţă a acestui produs, înlocuiţi-l imediat.
7. Asiguraţi-vă că sunt respectate instrucţiunile pentru alte componente utilizate împreună cu acest produs. Utilizatorul are responsabilitatea de a se asigura că înţelege folosirea corectă şi în siguranţă a acestui produs.
8. Produsul este proiectat pentru utilizarea în condiţii de climă normală (-40 °C - +50 °C). **Quickdraws**: Condiţiile de umezeală şi gheaţă pot reduce rezistenţa acestui produs. Acest produs poate fi potrivit pentru alte condiţii, vă rugăm să luaţi legătura cu furnizorul dvs.
9. DMM nu va accepta nicio responsabilitate pentru pagubele, vătămarea sau decesul, care rezultă din utilizarea necorespunzătoare. Dacă aveţi îndoieli, contactaţi furnizorul dvs. sau DMM.
10. Nu sunt necesare precauţii speciale de transport; totuşi, evitaţi orice contact cu reactivii chimici sau alte substanţe corozive.
11. Aveţi grijă să evitaţi încărcarea acestui produs peste margini şi alte obstrucţii. Înainte de utilizare, verificaţi orientarea anticipată în timpul încărcării.
12. Ancore.
12.1 Poziţionarea punctului de ancorare este crucială pentru oprirea în siguranţă la cădere, iar aceasta trebuie să ia în considerare distanţa de cădere anticipată, inclusiv întinderea corzii, desfăşurarea sistemului de absorbţie a şocurilor (unde este utilizat) şi lungimea conectorului, astfel încât obstrucţiile (de exemplu, solul) să poată fi evitate în siguranţă.
12.2 Alpinism: utilizatorul este atenţionat că securitatea niciunui punct de ancorare din piatră, zăpadă sau gheaţă (sau orice combinaţie dintre acestea), natural sau artificial, nu poate fi garantată în totalitate, prin urmare este necesară o judecată bună a utilizatorului pentru obţinerea protecţiei adecvate.
13. Quickdraws (Express): Utilizaţi întotdeauna o carabinieră cu închizător drept (simplu) la capătul superior al Quickdraw pentru prinderea vârfului de protecţie din metal şi un închizător îndoit la capătul inferior al Quickdraw, în scopul fixării cu cleme a corzii. Asiguraţi-vă că utilizaţi Quickdraws în acelaşi mod, de fiecare dată, pentru a evita deteriorarea corzii pe o carabinieră care a fost folosită anterior pentru prinderea protecţiei metalice. Consultaţi pictogramele.
14. Întreţinerea şi repararea.
Acest produs nu trebuie marcat, modificat sau reparat de către utilizator decât dacă acesta este autorizat de DMM.
Notă: acest produs nu poate fi reparat/întreţinut de utilizator cu excepţia cazurilor următoare:
14.1Dezinfectarea: dezinfectaţi folosind un dezinfectant care conţine compuşi de amoniac cuaternar, întăriţi cu clorhexidină (de exemplu Savlon) în cantităţi suficiente pentru a fi eficient. Înmuiaţi produsul timp de 1 oră la concentraţii recomandate pentru utilizarea generală, folosind apă curată ca în (14.2) şi care să nu depăşească 25 °C, apoi clătiţi bine ca în (14.2).
14.2 Curăţarea: în caz de murdărire, clătiţi în apă curată şi călduţă de la robinet (temperatura maximă 25 °C), diluată corespunzător cu un detergent slab (pH 5,5 - 8,5). Clătiţi meticulos şi uscaţi în mod natural într-o cameră aerisită şi caldă, departe de căldura directă. Important: Curăţarea este recomandată după fiecare utilizare într-un mediu marin.
14.3 Lubrifierea: lubrifiaţi mecanismul folosind un ulei de ungere corespunzător. Această operaţie trebuie efectuată după curăţare. Lăsaţi lubrifiantul să se scurgă şi ştergeţi-l când este în exces. Curăţarea şi lubrifierea pot repara un mecanism defect, în caz contrar înlocuiţi imediat produsul. Lubrifierea este recomandată după fiecare utilizare într-un mediu marin.
14.4 Depozitarea: după orice curăţare necesară, depozitaţi în stare despachetată într-un loc răcoros, uscat, întunecos şi neutru din punct de vedere chimic, ferit de căldură excesivă sau surse de căldură, umiditate înaltă, margini ascuţite, agenţi corozivi sau alte cauze posibile de deteriorare. Nu depozitaţi în stare umedă.
15. Durata de viaţă şi uzura morală.
15.1 Durata de viaţă: aceasta este durata maximă de viaţă a produsului, supusă condiţiilor precizate, pe care Producătorul o recomandă pentru menţinerea în funcţiune a produsului.
Durata maximă de viaţă: Produse textile şi din plastic – 10 ani de la data fabricaţiei. Produse din metal – nu există limită de timp.
Notă: Aceasta poate reprezenta şi o singură utilizare, chiar mai puţin în cazul deteriorării (de exemplu, în cazul transportului sau depozitării) apărute înainte de prima utilizare. Pentru ca produsul să rămână în funcţiune, acesta trebuie să treacă o inspecţie vizuală şi tactilă cu luarea în considerare a următoarelor criterii: oprirea la cădere, uzura generală, contaminarea chimică, coroziunea, defecţiunea/deformarea mecanică, fisuri, nituri slăbite, fire de cablu slăbite, cablu deteriorat şi/sau îndoit, contaminare la căldură (peste condiţiile climatice normale), înnădirea la tăieturi, înveliş deteriorat, degradarea învelişului şi/sau firului, fire slăbite în înveliş, expunerea prelungită la acţiunea razelor U.V., marcajul clar şi lizibil (de exemplu, marcaj, referinţă lot, numere de serie individuale etc).
Acolo unde astfel de produse sunt ataşate permanent la alte produse dintr-un sistem, vă rugăm să consultaţi recomandările producătorului sistemului complet.
15.2 Uzura morală: un produs poate deveni depăşit înainte de terminarea duratei sale de viaţă. Motivele pentru aceasta pot să includă modificări în standardele, reglementările şi legislaţia aplicabilă, dezvoltarea unor noi tehnici, incompatibilitatea cu alte echipamente etc.
16. Examinarea tipului în Uniunea Europeană: Examinarea tipului în UE pentru acest produs este executată de Organismul notificat nr. 0120: S.G.S. (UK) Ltd., Worle Parkway, Weston- Super-Mare, Somerset, BS22 6WA, Marea Britanie
17. Explicaţii pentru marcaje:
DMM Wales UK - Numele producătorului/ţării de origine.
xxkN - MBS (Rezistenţa minimă la rupere), ↔ închizătorul axei principale închis, ↕ închizătorul transversal (axa secundară, închizător închis), închizătorul axei principale deschis.
EN12275:2013 – Standarde cărora produsul li se conformează.
0120CE - Marcajul CE (numărul organismului notificat şi marcajul CE).
ANZIUXXXX# - Anul/ziua fabricaţiei şi numărul de serie individual.
Pictogramă carte - reamintire că utilizatorul final trebuie să citească şi să înţeleagă atât aceste instrucţiuni, precum şi cele livrate împreună cu alte elemente ale EPI, care pot fi utilizate împreună cu acest obiect.
18. DECLARAŢIE DE CONFORMITATE CE/UE: dmmwales.com

Garanţia: DMM garantează acest produs timp de 3 ani pentru orice defecte de materiale sau manoperă. Garanţia nu acoperă acest produs pentru cazuri de uzură normală datorată utilizării, depozitare incorectă, întreţinere necorespunzătoare, deteriorare accidentală, neglijenţă, orice modificări sau alterări, coroziune sau în cazul oricărei utilizări pentru care produsul nu a fost proiectat.

ATTENZIONE: AVERTIZARE: Dacă o carabinieră sau o „Quickdraw" este lăsată „fixată" pe faţa unei roci sau a oricărei alte structuri, aceasta poate fi supusă unor niveluri foarte ridicate de uzură, abraziune, îmbătrânire şi/sau corodare. Aceşti factori pot determina apariţia unor muchii ascuţite pe carabinieră, ceea ce poate deteriora/tăia o coardă de escaladă. De asemenea, aceiaşi factori pot să reducă rezistenţa carabinierelor şi a componentelor textile, care se pot defecta în mod catastrofic, producând vătămare sau deces. Dacă sunt utilizate carabiniere sau „Quickdraws" fixe, de exemplu pe un perete de escaladă, atunci o persoană competentă trebuie să efectueze inspecţia amănunţită şi sistematică.

ET: Hoiatus! Kõrgustes töötamine, mägironimine, alpinism ja sarnased tegevused on oma olemuselt ohtlikud.Iga inimene, kes kasutab seda vahendit, peab omandama õiged võtted vahendi ohutuks kasutamiseks sihipärasel eesmärgil ja neid harjutama ning ette nägema päästmist vajavaid olukordi ja võtma vajalikud meetmed.Ka vahendite õige kasutamise ja õigete meetodite rakendamise korral võib juhtuda surmaga lõppev õnnetus. Vahendi kasutaja tervislik seisund võib mõjutada kasutaja ohutust nii tava- kui ka hädaolukorras.Inimene, kes kasutab seda vahendit, võtab kogu vastutuse kõikide ohtude ja kahjustuste või vigastuste eest, mis võivad tuleneda selle vahendi kasutamisest.Kõiki kasutusmeetodeid ei ole võimalik kirjeldada.Järgnevates juhistes ja joonistel on kirjeldatud mõned üldlevinud õiged ja valed kasutusvõtted. Kõiki olukordi ei ole võimalik ette näha. Väljaõppe saanud pädeva isiku juhised on asendamatud.

KASUTUSJUHISED

TÄHTIS:Enne vahendi kasutamist lugege see teave mõttega läbi. Hoidke see edaspidiseks alles.

Üldteave

1. Käesolevad juhised kohalduvad mudelile DMM Mittelukustatavad konnektorid, mis vastab ühele või mitmele rahvusvahelisele standardile. Lisateavet vt toote andmelehelt. Kahtluste korral pöörduge tarnija või DMM poole.
2. Seda toodet võib kasutada koos ükskõik millise asjakohase isikukaitsevahendiga, mis vastab Euroopa Liidu Direktiivile 89/686/EMÜ / PPE määrus (EL) 2016/425.Lisateabe saamiseks teiste kasutusviiside kohta pöörduge tarnija poole. **RISK**: See PPE on mõeldud kaitseks kukkumiste eest kõrgusele.
3. Vahetult enne toote kasutamist kontrollige visuaalselt ja funktsionaalselt, et toode on heas töökorras ja toimib nõuetekohaselt.Soovitame lasta toote põhjalikult üle kontrollida pädeva isiku (võib olla tootja) poolt vähemalt iga 6 kuu järel.Kontrolli tulemus tuleb registreerida komplekti kuuluvale kontroll-vormile.
4. Isiklik kasutus: see toode on mõeldud kasutamiseks isiklikul otstarbel kas eraldi või süsteemi osana.
5. Elu sõltub teie vahenditest.Kasutaja peab olema kursis vahendi minevikuga (kasutamine, hoiustamine, kontrollimine jne).Kui seda vahendit ei kasutata isiklikul otstarbel (nt kasutatakse mägironimiskeskustes), soovitame juurutada kontrolli tulemuste süstemaatilise registreerimise.Kontrolli peab alati läbi viima pädev isik.
6. Hoiatus: kui kahtlete toote ohutuses, vahetage see kohe välja.
7. Järgige selle tootega koos kasutatavate teiste osade kasutusjuhendites sätestatud nõudeid.Kasutaja vastutab ainuisikuliselt, et ta teab, kuidas seda toodet õigesti ja ohutult kasutada.
8. See toode on mõeldud kasutamiseks normaalsetes kliimatingimustes (–40…+50 °C). **Ekspressid**:Märgades ja jäistes tingimustes võib selle toote tugevus väheneda. Lisateabe saamiseks teiste kasutustingimuste kohta pöörduge tarnija poole.
9. DMM ei võta vastutust toote väärkasutamisest tuleneva kahjustuse, vigastuse või surma eest.Kahtluste korral pöörduge tarnija või DMM poole.
10. Toote transportimiseks ei ole erilisi nõudeid, kuid vältige toote kokkupuutumist keemiliste reagentide või teiste söövitavate ainetega.
11. Olge tähelepanelik ja ärge koormake toodet üle servade või muude takistuste. Enne kasutamist kontrollige eeldatavat orientatsiooni koormamise ajal.
12. Ankrud.
12.1 Kinnituspunkti asukoht omab kukkumise peatamissüsteemi toimimisel kriitilist tähtsust ja selle valimisel tuleb arvestada eeldatava kukkumismaaga, sh köie venimise, löögi amortiseerimise süsteemi (kui on kasutusel) rakendumise ja konnektori pikkusega nii, et oleks tagatud takistuste (nt maapind) turvaline vältimine.
12.2 Mägironimine: tuletame kasutajale meelde, et mitte ühtegi kinnituspunkti, looduslikku või mitte, kivis, lumes või jääs (või nende kombinatsioonis), ei saa pidada täielikult turvaliseks ja seepärast on piisava kaitse tagamiseks vajalik kasutajapoolne pädev hinnang.
13.Ekspressid: Kasutage alati sirge (lihtsa) väravaga karabiini ekspressi ülemises otsas metallist kaitsepunkti kinnitamiseks ja kõverat väravat ekspressi alumises otsas köie kinnitamiseks.Jälgige, et kasutate iga kord ekspresse sama pidi, et vältida köie kahjustumist karabiinis, mida on eelnevalt kasutatud metallist kaitse kinnitamiseks.Vt jooniseid.
14. Hooldus ja korrashoid.
DMM-i loata on keelatud toote markeerimine, muutmine või parandamine.
Märkus: seda toodet ei saa kasutaja ise hooldada, v.a järgmised toimingud:
14.1 Desinfitseerimine: kasutage desinfitseerimisvahendit, mis sisaldab kloorheksidiiniga võimendatud kvaternaarse ammooniumi ühendit (nt Savlon) koguses, mis tagab piisava tõhususe. Tehke vee ja desinfitseerimisvahendi lahus vastavalt üldkasutuse puhul soovitatud suhtele (vt p.14.2) ja leotage toodet üks tund temperatuuril mitte üle 25 °C, seejärel loputage (vt p. 14.2).
14.2 Puhastamine: määrdunud toodet peske tarbevee kvaliteediga soojas vees maksimaalsel temperatuuril 25 °C. Kasutage nõuetekohaselt lahjendatud õrnatoimelist puhastusvahendit (pH-tase 5,5…8,5). Loputage hoolikalt ja jätke sooja ventileeritud ruumi, kuumaallikatest eemale, loomulikul teel kuivama.**Tähtis:** Puhastamine on soovitatav pärast igat kasutuskorda merekeskkonnas.
14.3 Määrimine:määrige mehhanismi sobiva määrdeõliga.Seda tuleb teha pärast puhastamist.Jätke tilkuma ja pühkige liigne määrdeaine ära.Puhastamine ja määrimine võivad parandada defektse mehhanismi toimimist. Vastasel juhul vahetage toode kohe välja.Soovitame määrida pärast igat kasutuskorda merekeskkonnas.
14.4 Hoiustamine: pärast puhastamist hoidke pakendamata kujul jahedas, kuivas ja pimedas, keemiliselt neutraalses keskkonnas, eemal liigsest kuumusest või kuumaallikatest, kõrgest õhuniiskusest, teravatest servadest, söövitavatest ainetest või teistest tingimustest, mis võivad toodet kahjustada. Ärge hoiustage märga toodet.
15. Kasutusiga ja vananemine.
15.1 Kasutusiga: see on toote maksimaalne kasutusiga eeldusel, et kasutaja järgib tootja poolt soovitatud kasutustingimusi.
Maksimaalne kasutusiga: Tekstiilist ja plastist tooted – 10 aastat alates valmistamise kuupäevast.Metallist tooted – ajaline piirang puudub.
Märkus: Toote kasutusiga võib olla koguni nii lühike kui üks kasutuskord või isegi lühem, kui toode kahjustub (nt transpordi või hoiustamise käigus) enne esimest kasutuskorda.Et toode püsiks heas töökorras, tuleb seda visuaalselt ja füüsiliselt kontrollida, arvestades alljärgnevalt loetletud kriteeriumitega: kukkumise peatamine, üldine kulumine, keemiline saastumine, korrodeerumine, mehaaniline talitlushäire / deformatsioon, praod, lahtised kiud traadis, kulunud ja/või paindes traat, kuumakahjustused (temperatuur kõrgem kui normaalsete kliimatingimuste korral), purunenud õmblus, kulunud teip ja/või niidid, lahtised niidid teibis, päikesevalguse pikaajaline mõju, selge ja loetav markeering (nt tähistus, viide partiile, individuaalsed seerianumbrid jne).
Kui sellised tooted on süsteemis kasutatavate teiste toodetega pidevalt ühendatud, järgige tootja soovitusi kogu süsteemi osas.
15.2 Vananemine: toode võib vananeda enne selle kasutusea lõppemist. Selle põhjuseks võivad olla muudatused kohalduvates standardites, määrustes või õigusaktides, uute tehnikate väljatöötamine, ühildumatus teiste seadmetega jne.
16. Euroopa Liidu tüübihindamine: Selle toote EL'i tüübihindamise viis läbi teavitatud asutus nr 0120:S.G.S.(UK) Ltd., Worle Parkway, Weston- Super-Mare, Somerset, BS22 6WA, Ühendkuningriik.
17. Tähistuste selgitus:
DMM WALES UK - Tootja nimi/päritoluriik.
xxkN - MBS (minimaalne purunemistegevus), ↔ peatelje värav on suletud, ↕ ristvärav (abitelg, värav suletud), peatelje värav avatud.
EN12275:2013 – Standardid, millele toode vastab.
0120CE - CE-tähis (teavitatud asutuse number ja CE-tähis).
AAPÄEXXXX# -Valmistamise aasta/päev ja individuaalne seerianumber.
Raamatu kujutis – Meeldetuletus, et lõppkasutaja peab need juhised ja tootega koos kasutamiseks mõeldud teiste isikukaitsevahendite juhised mõttega läbi lugema.
18. CE/ELi VASTAVUSDEKLARATSIOON: dmmwales.com

Garantii: DMM annab sellele tootele 3-aastase garantii materjalide või valmistamise defektide osas. Garantii ei hõlma toote normaalset kulumist kasutamise ajal ja ei kehti, kui toodet on nõuetele mittevastavalt hoiustatud või hooldatud, juhusliku kahjustumise või juhiste eiramise korral, kui toodet on modifitseeritud või muudetud, kui toode on roostes või kui toodet on kasutatud selleks mitte ettenähtud otstarbel.

HOIATUS: Kui karabiin või ekspress jätta kivisse või mõne teise konstruktsiooni külge, võib see suurel määral kuluda, hõõrduda, ilmastikutingimuste mõjul kahjustuda ja/või korrodeeruda.Nende tegurite mõjul võivad karabiini tekkida teravad servad, mis võivad ronimisköit kahjustada/purustada.Samad tegurid võivad vähendada ka karabiinide või tekstiilist osade tugevust, misläbi võivad need täielikult puruneda ja põhjustada vigastuse või surmaga lõppeva õnnetuse. Kui on vaja kasutada fikseeritud karabiine või ekspressi, nt ronimisseinal, tuleb tagada vahendi regulaarne kontroll pädeva isiku poolt.

LV: Brīdinājums! Darbs augstumā, klinšu kāpšana, alpīnisms un līdzīgas darbības ir bīstamas. Ikvienam cilvēkam, kurš izmanto šo aprīkojumu, ir pienākums apgūt un vingrināties to pareizi un droši lietot paredzētajam mērķim, kā arī paredzēt situācijas, kurās var būt nepieciešama glābšana, un attiecīgi tajās rīkoties. Arī pareizi izmantojot šo aprīkojumu un metodes, iznākums var būt fatāls. Veselības stāvoklis var ietekmēt aprīkojuma lietotāja drošību gan normālos, gan ārkārtas apstākļos. Jebkurš cilvēks, kurš izmanto šo aprīkojumu, apzinās ar to saistīto risku un uzņemas pilnu atbildību par jebkādiem bojājumiem vai traumām, kas var rasties šī aprīkojuma lietošanas rezultātā. Nav iespējams aprakstīt visas lietošanas metodes. Turpmākajos norādījumos un diagrammās ir attēlotas visbiežāk sastopamās pareizas un nepareizas lietošanas metodes; paredzēt tās visas nav iespējams. Nekas neaizstāj apmācīta uz zinoša cilvēka sniegtu instruktāžu.

LIETOŠANAS NORĀDĪJUMI

SVARĪGI. Lūdzu, izlasiet un izprotiet šo informāciju pirms aprīkojuma lietošanas, un saglabājiet šo informāciju turpmākai uzziņai.

Vispārīga informācija

1. Šie norādījumi attiecas uz DMM Karabīnes bez aizdares bloķēšanas, kas atbilst vienam vai vairākiem starptautiskajiem standartiem. Sīkāku informāciju skatīt izstrādājumu sarakstā. Ja rodas šaubas, lūdzu, sazinieties ar savu piegādātāju vai DMM.
2. Šo izstrādājumu var lietot kopā ar jebkuru piemērotu individuālās aizsardzības līdzekli (IAL), uz kuru attiecas Eiropas Savienības Direktīva 89/686/EEK / PPE Regulation (EU) 2016/425. Izstrādājumu drīkst lietot arī citiem mērķiem; lūdzu, konsultējieties ar savu piegādātāju. **RISKS**: Šis IAL ir paredzēts aizsardzībai pret kritieniem no augstuma.
3. Tieši pirms lietošanas vizuāli/funkcionāli pārbaudiet, vai šis izstrādājums ir lietošanai piemērotā stāvoklī un darbojas pareizi. Mēs iesakām nodrošināt to, lai vismaz reizi sešos mēnešos izstrādājumu pārbaudītu kompetenta persona (tas var būt ražotājs). Šī pārbaude ir jāreģistrē pievienotajā pārbaužu veidlapā.
4. Personīga lietošana. Šo izstrādājumu drīkst izsniegt personīgai lietošanai, un to var lietot gan atsevišķi, gan kā daļu no sistēmas.
5. No jūsu aprīkojuma ir atkarīgas cilvēku dzīvības. Lietotājam ir jābūt informētam par izstrādājuma vēsturi (ekspluatāciju, glabāšanu, pārbaudēm u. c.). Ja šis aprīkojums nav paredzēts personīgai lietošanai (piemēram, to izmanto alpīnisma centros), mēs ļoti iesakām ieviest sistemātisku pārbaužu reģistru. Pārbaudes vienmēr jāveic kompetentai personai.
6. BRĪDINĀJUMS. Ja jums rodas šaubas par šī izstrādājuma drošību, nekavējoties aizstājiet to.
7. Noteikti ievērojiet citu kopā ar šo izstrādājumu lietoto elementu lietošanas norādījumus. Lietotājs ir atbildīgs par šī izstrādājuma pareizas un drošas lietošanas izpratni.
8. Šis izstrādājums ir paredzēts lietošanai normālos klimatiskajos apstākļos (-40 °C līdz +50 °C). **Quickdraws.** Mitrums un apledojums var samazināt šī izstrādājuma stiprību. Tas var būt piemērots arī citiem apstākļiem; lūdzu, konsultējieties ar savu piegādātāju.
9. DMM neuzņemas atbildību par bojājumiem, traumām vai nāves gadījumiem, kas iestājušies nepareizas lietošanas dēļ. Ja rodas šaubas, lūdzu, sazinieties ar savu piegādātāju vai DMM.
10. Nekādi īpaši piesardzības pasākumi transportēšanas laikā nav jāievēro, tomēr nepieļaujiet izstrādājuma saskari ar ķīmiskiem reaģentiem vai citām kodīgām vielām.
11. Šo izstrādājumu nedrīkst noslogot pāri asām malām un citiem šķēršļiem. Pirms lietošanas pārbaudiet paredzamo virzienu noslogojuma laikā.
12. Enkurpunkti.
12.1 Enkurpunkta atrašanās vietai ir būtiska nozīme drošai kritiena novēršanai, un ir jāņem vērā paredzamais kritiena attālums, tostarp virves pastiepšanās, enerģijas absorbētāja izvietojums (ja tiek izmantots) un karabīnes garums, lai varētu droši izvairīties no šķēršļiem (piemēram, zemes).
12.2 Alpīnisms. Lietotājam ir jāapzinās, ka jebkurš dabisks vai nedabisks enkurpunkts klintī, sniegā vai ledū (vai jebkādā to kombinācijā) nav pilnīgi drošs, tāpēc, lai panāktu adekvātu aizsardzību, lietotājam ir rūpīgi jāizvērtē situācija.
13. Quickdraws. Quickdraw augšgalā piestiprināšanai pie metāla enkurpunkta vienmēr lietojiet karabīni ar taisnu (parastu) aizdari, bet apakšgalā virves piestiprināšanai lietojiet karabīni ar liektu aizdari. Katru reizi pārbaudiet, vai jūs lietojat Quickdraws ar vienu un to pašu pusi uz augšu, lai nebojātu virvi uz karabīnes, kas iepriekš lietota piestiprināšanai pie metāla enkurpunkta. Skatīt piktogrammas.
14. Tehniskā apkope
Lietotājs nedrīkst marķēt, modificēt vai remontēt šo izstrādājumu bez DMM atļaujas.
Piezīme. Šo izstrādājumu nedrīkst apkopt pats lietotājs, izņemot turpmāk norādītās darbības.
14.1 Dezinfekcija. Dezinficējiet ar dezinfekcijas līdzekli, kura sastāvā ir ceturtējie amonija savienojumi, kas pastiprināti ar hlorheksidīnu (piemēram, Savlon), efektīvā daudzumā. Izstrādājumu vienu stundu mērcējiet tādā šķīdumā, kāds ir ieteicams vispārīgai lietošanai, izmantojot tīru ūdeni, kas atbilst 14.2 punkta prasībām un nepārsniedz 25 °C temperatūru, tad rūpīgi noskalojiet atbilstoši 14.2 punkta prasībām.
14.2 Tīrīšana. Ja izstrādājums ir netīrs, izskalojiet to tīrā, siltā ūdenī, kas atbilst mājsaimniecības ūdensapgādes kvalitātei (ne vairāk kā 25 °C temperatūrā), ar maigu un atbilstoši atšķaidītu mazgāšanas līdzekli (pH diapazons 5,5–8,5). Rūpīgi izskalojiet un dabiski izžāvējiet siltā, vēdināmā telpā, bet ne pie karstuma avotiem. Svarīgi. Tīrīšanu ir ieteicams veikt pēc katras lietošanas reizes jūras vidē.
14.3 Ieeļļošana. Ieeļļojiet mehānismu ar piemērotu eļļu. Tas jādara pēc tīrīšanas. Ļaujiet iesūkties un noslaukiet eļļas atlikumu. Tīrīšana un ieeļļošana var palīdzēt saremontēt bojātu mehānismu, jā tā nenotiek, nekavējoties aizstājiet izstrādājumu. Ieeļļošanu ir ieteicams veikt pēc katras lietošanas reizes jūras vidē.
14.4 Glabāšana. Pēc jebkādas nepieciešamās tīrīšanas izstrādājumu jāglabā neiepakotu un vēsā, sausā, tumšā vietā, ķīmiski neitrālā vidē, kas nav pārmērīgi karsta vai mitra. Izstrādājumu nedrīkst glabāt karstuma avotu, asu stūru, kodīgu vielu vai citu iespējamu bojājumu cēloņu tuvumā. Ja izstrādājums ir mitrs, pirms glabāšanas tas jāizžāvē.
15. Ekspluatācijas ilgums un morālais nolietojums
15.1 Ekspluatācijas ilgums. Tas ir izstrādājuma maksimālais lietošanas ilgums, kas ir atkarīgs no detalizētiem nosacījumiem, kurus ražotājs iesaka, lai izstrādājumu varētu turpināt lietot.
Maksimālais ekspluatācijas ilgums. Auduma un plastmasas izstrādājumiem — 10 gadi kopš ražošanas datuma. Metāla izstrādājumiem — bez laika ierobežojuma.
Piezīme. Ekspluatācijas ilgums var būt arī viena lietošanas reize vai pat mazāk, ja izstrādājums ir bojāts pirms pirmās lietošanas reizes (piemēram, pārvadājot vai glabājot). Lai varētu turpināt lietot izstrādājumu, tam jāatbilst vizuālās un taustes pārbaudes prasībām, novērtējot šādus kritērijus: kritienu novēršana, vispārējais nolietojums, ķīmiskais piesārņojums, korozija, mehāniski bojājumi/deformācijas, plaisas, vaļīgas kniedes, vaļējas trošu dzīslas, nodilušas un/vai saliektas stieples, karstuma izraisīti bojājumi (pārsniedzot normālus klimatiskos apstākļus), pārgrieztas šuves, izdilusi siksna, siksnas un/vai pavedienu nolietojums, atiruši pavedieni siksnā, ilgstoša ultravioleto staru iedarbība, skaidri un salasāmi marķējumi (piemēram, marķējums, partijas numurs, individuālais sērijas numurs u. c.).
Ja šādi izstrādājumi ir pastāvīgi piestiprināti pie citiem izstrādājumiem sistēmā, lūdzu, iepazīstieties ar ražotāja ieteikumiem attiecībā uz visu sistēmu.
15.2 Morālais nolietojums. Izstrādājums var kļūt morāli nolietots pirms noteiktā ekspluatācijas laika beigām. Iemesli tam var būt izmaiņas piemērojamajos standartos, noteikumos, tiesību aktos, jaunu metožu izstrāde, nesaderība ar citu aprīkojumu u. c.
16. Eiropas Savienības tipa pārbaude. ES tipa pārbaudi šim izstrādājumam veic pilnvarotā iestāde Nr. 0120: S.G.S. (UK) Ltd., Worle Parkway, Weston- Super-Mare, Somerset, BS22 6WA, Apvienotā Karaliste.
17. Marķējumu skaidrojums.
DMM Wales UK - ražotāja nosaukums/izcelsmes valst.
xxkN - MBS (minimālā rāvuma stiprība), ↔ garākā ass ar aizvērtu aizdari, ↕ šķērsām pāri fiksatoram (īsākā ass ar aizvērtu aizdari), garākā ass ar atvērtu aizdari.
EN12275:2013 - standarti, kuriem izstrādājums atbilst.
0120CE - CE zīme (pilnvarotās iestādes numurs un CE zīme).
GADIEXXXX# - ražošanas gads/diena un individuālais sērijas numurs.
Grāmatas piktogramma - atgādinājums, ka galalietotājam jāizlasa un jāizprot šie norādījumi un tie, kas ir nodrošināti kopā ar citiem IAL, kurus var izmantot kopā ar šo izstrādājumu.
18. CE/ES ATBILSTĪBAS DEKLARĀCIJA: dmmwales.com

Garantija: DMM nodrošina garantiju šim izstrādājumam uz trim gadiem pret jebkādiem materiālu vai ražošanas defektiem. Garantija neattiecas uz šā izstrādājuma normālu nolietojumu, nepareizu glabāšanu, nepiemērotu apkopi, nejaušu bojāšanu, nolaidību, jebkādām modifikācijām vai pārveidojumiem, koroziju vai jebkādu lietojumu, kuram izstrādājums nav paredzēts.

BRĪDINĀJUMS. Ja karabīne vai atsaite tiek Quickdraw „fiksēta" uz klints virsmas vai jebkādas citas struktūras, tā var būt pakļauta ļoti augstam nolietojuma, nodiluma, erozijas un/vai korozijas līmenim. Šo faktoru ietekmē karabīnei var veidoties asas malas, kas var bojāt/pārgriezt virvi. Šie paši faktori var arī samazināt karabīņu un auduma detaļu stiprību, kas var pārplīst, izraisot traumas vai nāvi. Ja tiks lietotas fiksētas karabīnes vai Quickdraws, piemēram, uz kāpšanas sienas, kompetentai personai sistemātiski jāveic rūpīgas pārbaudes.

LT: Įspėjimas! Darbai dideliame aukštyje, kopimas uolomis, alpinizmas ir panaši veikla yra natūraliai pavojinga. Asmuo, naudojantis šią įrangą, pats turi išmokti ir įprasti tinkamai ir saugiai naudoti įrangą numatytais tikslais, numatyti atitinkamus veiksmus aplinkybėmis, kai gali prireikti pagalbos, ir jų imtis. Net ir tinkamais būdais naudojant įrangą gali kilti lemtingų pasekmių. Įrangos naudotojo saugumą įprastomis ar kritinėmis sąlygomis gali paveikti medicininė būklė. Bet kuris asmuo, naudojantis šią įrangą, pats įvertina visus pavojus ir prisiima atsakomybę už visą žalą ar sužalojimus, kilusius ją naudojant. Neįmanoma numatyti visų panaudojimo būdų. Toliau pateiktose instrukcijose ir schemose pateikti keli bendri tinkami ir netinkami naudojimo būdai, tačiau jų visų numatyti neįmanoma. Nieko nėra geriau už parengto ir kompetetingo asmens instrukcijas.

NAUDOJIMO INSTRUKCIJA

SVARBU! Perskaitykite ir supraskite šią informaciją prieš naudodami įrangą ir išsaugokite ją, kad galėtumėte dirstelėti vėliau.

Bendroji informacija

1. Šioje instrukcijoje aprašomas DMM Nefiksuojamieji karabinai, atitinkančio vieną ar daugiau tarptautinių standartų, naudojimas. Daugiau informacijos žr. gaminių sąraše. Jei abejojate, kreipkitės į tiekėją arba DMM.
2. Šį gaminį galima naudoti kartu su atitinkamomis asmeninės apsaugos priemonėmis (AAP), susijusiomis su Europos Sąjungos direktyva 89/686/EEB / PPE reglamentas (ES) 2016/425. Jį gali būti priimtina naudoti ir kitomis aplinkybėmis, tačiau dėl to rekomenduojame pasitarti su tiekėju. **RIZIKAS**: Šis AAP skirtas apsaugoti nuo kritimo nuo aukščio.
3. Prieš pat naudojimą apžiūrėkite ir patikrinkite gaminio veikimą, kad įsitikintumėte, jog jis yra geros būklės ir tinkamai veikia. Rekomenduojama pasirūpinti, kad gaminį bent kartą per 6 mėnesius visapusiškai patikrintų kompetetingas asmuo (gali būti gamintojas). Šis patikrinimas turi būti užregistruotas pateiktoje patikrinimų formoje.
4. Asmeninis naudojimas: šį gaminį galima naudoti asmeniniais tikslais vieną arba kaip sistemos dalį.
5. Nuo jūsų įrangos priklauso gyvybės. Naudotojas turi susipažinti su įrangos istorija (naudojimu, laikymo sąlygomis, patikrinimais ir pan.). Jei įranga naudojama ne asmeniniais tikslais (pvz., alpinizmo centruose), primygtinai rekomenduojame metodiškai laikyti įrašus. Tą visada turėtų atlikti kompetetingas asmuo.
6. ĮSPĖJIMAS: jei bent kiek abejojate dėl šio gaminio saugumo, nedelsdami jį pakeiskite.
7. Pasirūpinkite, kad būtų laikomasi kitų su šiuo gaminiu naudojamų komponentų naudojimo instrukcijų. Už tinkamą ir saugų gaminio naudojimą atsako naudotojas.
8. Šis gaminys skirtas naudoti įprastomis klimato sąlygomis (nuo -40 iki +50 °C). **Quickdraws.** Drėgmė ir ledas gali sumažinti šio gaminio stiprumą. Jis gali būti tinkamas naudoti ir kitomis sąlygomis, tačiau dėl to rekomenduojame pasitarti su tiekėju.
9. DMM nepriims atsakomybės dėl žalos, sužalojimų ar žūčių, jei gaminys buvo netinkamai naudojamas. Jei abejojate, kreipkitės į tiekėją ar DMM.
10. Nėra būtina laikytis kokių nors atsargumo priemonių transportuojant, tačiau venkite bet kokio kontakto su cheminiais reagentais ar kitomis koroziją sukeliančiomis medžiagomis.
11. Stenkitės išvengti šio gaminio apkrovos, jei jis remiasi į briaunas ar kitas kliūtis. Prieš naudodami patikrinkite numatomos apkrovos kryptį.
12. Inkarai.
12.1 Esminis kritimo sustabdymo sistemų elementas yra tvirtinimo taškų parinkimas, todėl būtina atsižvelgti į numatomą kritimo atstumą, įskaitant virvės pailgėjimą, amortizuojančių sistemų (jei naudojamos) suveikimą ir jungties ilgį tam, kad būtų saugiai išvengta kliūties (pvz., žemės paviršiaus).
12.2 Alpinizmas: kad būtų užtikrinta pakankama apsauga, naudotojai privalo gerai įvertinti bet kokius natūralius ar dirbtinius tvirtinimo taškus uoloje, sniege ar lede (arba jų derinyje), nes šių taškų saugumas nėra garantuotas.
13. Quickdraws. Metaliniam apsauginiam taškui tvirtinti visada naudokite viršutinį Quickdraw karabiną su tiesiais vartais, o virvei pririšti naudokite apatinį Quickdraw karabiną su lenktais vartais. Visada Quickdraws naudokite toje pačioje padėtyje, kad nepažeistumėte prie karabino, kuris buvo naudojamas metalinei apsaugai tvirtinti, rišamos virvės. Žr. piktogramas.
14. Techninė priežiūra ir pagalba
Negavęs DMM leidimo, naudotojas negali šio gaminio žymėti, keisti ar remontuoti.
Pastaba: naudotojui nereikia atlikti šio gaminio techninės priežiūros, išskyrus toliau nurodytus darbus.
14.1 Dezinfekcija. Dezinfekuokite naudodami tokį kiekį ketvirtinių amonio junginių, papildytų chlorheksidinu (pvz., „Savlon"), kad dezinfekcija būtų efektyvi. Pamerkite gaminį 1 valandai į bendrai naudoti rekomenduojamus tirpalus su švariu vandeniu, kaip nurodyta (14.2), neviršydami 25 °C temperatūros, tada gerai nuplaukite, kaip nurodyta (14.2).
14.2 Valymas. Jei išpurvinote, nuplaukite švaraus šilto buitinio vandens (ne aukštesnės nei 25 °C temperatūros) ir švelnaus ploviklio tirpalu (pH nuo 5,5 iki 8,5). Gerai nuplaukite ir palikite natūraliai išdžiūti šiltoje, vėdinamoje patalpoje, atokiai nuo tiesioginio šilumos šaltinio. Svarbu! Rekomenduojama nuplauti kiekvieną kartą panaudojus jūrinėje aplinkoje.
14.3 Tepimas. Mechanizmą tepkite tinkama tepimo alyva. Tai galite atlikti po valymo darbų. Palaukite, kol išdžius, ir nuvalykite alyvos perteklių. Valymas ir tepimas gali pataisyti blogai veikiantį mechanizmą, tačiau, jei taip nenutinka, nedelsdami pakeiskite gaminį. Rekomenduojama tepti kiekvieną kartą panaudojus jūrinėje aplinkoje.
14.4 Sandėliavimas. Atlikę reikiamą valymą, laikykite nesupakuotą vėsioje, sausoje, tamsioje patalpoje, chemiškai neutralioje aplinkoje, atokiai nuo perteklinės šilumos ar šilumos šaltinių, didelės drėgmės, aštrių briaunų, surūdijusių daiktų ir kitų apgadinimus galinčių lemti vietų. Nesandėliuokite šlapio.
15. Eksploatavimo trukmė ir senėjimas
15.1 Eksploatavimo trukmė. Tai ilgiausia gaminio eksploatavimo trukmė, priklausanti nuo konkrečių sąlygų, kurią gamintojas rekomenduoja naudoti gaminį.
Ilgiausia eksploatavimo trukmė. Tekstilės ir plastiko gaminiai – 10 metų nuo pagaminimo datos. Metaliniai gaminiai – be laiko apribojimo.
Pastaba. Tai gali būti vienas panaudojimas arba nė vieno, jei gaminys apgadintas (pvz., transportuojant ar sandėliuojant) prieš pirmąjį naudojimą. Kad gaminį būtų galima toliau eksploatuoti, jį reikia apžiūrėti ir patikrinti atsižvelgiant į šiuos kriterijus: kritimo sustabdymą, bendrą nusidėvėjimą, cheminį užteršimą, koroziją, mechaninį gedimą / deformaciją, įtrūkimus, atsipalaidavusias kniedes, atsipalaidavusias lynų vijas, nušiurusius ir / arba sulinkusius lynus, terminį užteršimą (kai neįprastos klimato sąlygos), įpjautas siūles, nušiurusią juostą, nusidėvėjusią juostą ir / arba gijas, atsipalaidavusias juostos gijas, ilgą UV spindulių poveikį, aiškų ir įskaitomą žymėjimą (pvz., žymėjimas, partijos numeris, individualus serijos numeris ir pan.).
Jei tokie gaminiai nuolat sujungti su kitais gaminiais į sistemas, atsižvelkite į gamintojo rekomendacijas, skirtas visai sistemai.
15.2 Senėjimas. Gaminys gali pasenti prieš pasibaigiant eksploatavimo trukmei. To priežastis gali būti pasikeitę galiojantys standartai, taisyklės, įstatymai, naujų technologijų vystymas, nederėjimas su kita įranga ir kt.
16. Europos Sąjungos tipo tyrimas Šio gaminio ES tipo tyrimą atliko notifikuotoji įstaiga Nr. 0120: S.G.S. (UK) Ltd., Worle Parkway, Weston- Super-Mare, Somerset, BS22 6WA, U.K.
17. Žymėjimų paaiškinimas
DMM Wales UK - gamintojo pavadinimas / kilmės šalis.
xxkN - MBS (minimali stabdymo jėga), ↔ pagrindinė ašis, kai karabinas užsuktas, ↕ skersiniai vartai (trumpa ašis, vartai uždaryti), ilga ašis, vartai atviri.
EN12275:2013 – standartai, kuriuos gaminys atitinka.
0120CE - CE ženklas (notifikuotosios įstaigos numeris ir CE ženklas).
MEDIEXXXX# - pagaminimo metai / diena ir individualus serijos numeris.
Knygos piktograma – primena, kad galutinis naudotojas turi perskaityti ir suprasti šias instrukcijas, taip pat tiekiamas su kitais AAP elementais, kurie gali būti naudojami su šiuo gaminiu.
18. CE / ES ATITIKTIES DEKLARACIJA: dmmwales.com

Garantija: DMM šiam gaminiui suteikia 3 metų medžiagų ar gamybos defektų garantiją.Garantija negalioja, jei gaminys įprastai naudojamas nusidėvėjo, jei buvo netinkamai sandėliuojamas, blogai prižiūrimas, netyčia ar dėl aplaidumo apgadintas, modifikuotas ar pakeistas, pažeistas korozijos, taip pat jei gaminys buvo naudojamas ne pagal paskirtį.

ĮSPĖJIMAS! Jei karabinas ar Quickdraw paliekami pritvirtinti ant uolos paviršiaus ar kitos konstrukcijos, jie gali smarkiau nudilti, nusitrinti, juos gali smarkiau paveikti oro sąlygos ir / arba korozija. Dėl šių veiksnių ant karabino gali susiformuoti aštrios briaunos, galinčios pažeisti / nupjauti kopimo virvę. Tie patys veiksniai gali sumažinti karabinų ir tekstilinių komponentų stiprumą, o tai gali turėti katastrofiškų padarinių, tapti sužalojimų ar žūčių priežastimi. Jei karabinai ir Quickdraws bus naudojami pritvirtinti prie, pvz., kopimo sienos, juos metodiškai turėtų patikrinti kompetetingas asmuo.

EL: Προειδοποίηση! Η εργασία σε ύψος, η αναρρίχηση σε βράχο, η ορειβασία και οι λοιπές σχετικές δραστηριότητες είναι εκ φύσεως επικίνδυνες. Κάθε άτομο που χρησιμοποιεί τον συγκεκριμένο εξοπλισμό οφείλει να διδάσκεται και να εφαρμόζει τις ορθές τεχνικές προκειμένου να χρησιμοποιεί τον εξοπλισμό με ασφάλεια και για τους εγκεκριμένους σκοπούς. Ο χρήστης θα πρέπει, επίσης, να μπορεί να προβλέψει καταστάσεις όπου πιθανώς να απαιτηθεί διάσωση και να προβεί αντίστοιχα στις κατάλληλες ενέργειες. Ακόμα κι αν χρησιμοποιείτε σωστά τον εξοπλισμό και εφαρμόζετε ορθά τις τεχνικές, ενδέχεται να υπάρξουν μοιραίες συνέπειες. Ιατρικά προβλήματα δύνανται να επιδράσουν αρνητικά στην ασφάλεια του χρήστη είτε υπό φυσιολογικές συνθήκες χρήσης του εξοπλισμού είτε σε καταστάσεις έκτακτης ανάγκης. Κάθε άτομο που χρησιμοποιεί τον παρόντα εξοπλισμό αναλαμβάνει όλους τους κινδύνους και την πλήρη ευθύνη για τυχόν ζημιές ή τραυματισμούς που ενδέχεται να προκύψουν από τη χρήση του. Είναι αδύνατο να αναφερθούν αναλυτικά όλοι οι τρόποι χρήσης. Οι παρακάτω οδηγίες και σχεδιαγράμματα υποδεικνύουν κάποιους από τους συνήθεις σωστούς ή εσφαλμένους τρόπους χρήσης. Ωστόσο, είναι αδύνατο να τους προβλέψουμε όλους. Τίποτα δεν μπορεί να υποκαταστήσει την καθοδήγηση από εκπαιδευμένο αρμόδιο άτομο.

ΟΔΗΓΙΕΣ ΓΙΑ ΤΟΝ ΧΡΗΣΤΗ

ΣΗΜΑΝΤΙΚΗ ΣΗΜΕΙΩΣΗ: ΔΙΑΒΑΣΤΕ ΚΑΙ ΚΑΤΑΝΟΗΣΤΕ ΤΙΣ ΠΑΡΟΥΣΕΣ ΠΛΗΡΟΦΟΡΙΕΣ ΠΡΙΝ ΤΗ ΧΡΗΣΗ ΤΟΥ ΕΞΟΠΛΙΣΜΟΥ ΚΑΙ ΦΥΛΑΞΤΕ ΤΙΣ ΓΙΑ ΜΕΛΛΟΝΤΙΚΗ ΑΝΑΦΟΡΑ.

ΓΕΝΙΚΕΣ ΠΛΗΡΟΦΟΡΙΕΣ

1. Οι παρούσες οδηγίες καλύπτουν τη χρήση του απλα καραμπινερ της DMM, σύμφωνα με ένα ή περισσότερα διεθνή πρότυπα. Ανατρέξτε στον κατάλογο προϊόντων για λεπτομέρειες. Αν έχετε αμφιβολίες, επικοινωνήστε με τον προμηθευτή σας ή την DMM.
2. . Το προϊόν αυτό μπορεί να χρησιμοποιείται σε συνδυασμό με οποιοδήποτε κατάλληλο στοιχείο Μέσου Ατομικής Προστασίας (ΜΑΠ) στο πλαίσιο της ευρωπαϊκής οδηγίας 89/686/ΕΟΚ / PPE Κανονισμός (ΕΕ) 2016/425. Μπορεί να είναι εγκεκριμένο για χρήση σε άλλες εφαρμογές, συμβουλευτείτε τον προμηθευτή σας. **ΚΙΝΔΥΝΟΣ**: Αυτό το ΜΑΠ έχει σχεδιαστεί για να προστατεύει από πτώσεις από ύψος.
3. . Λίγο πριν τη χρήση, επιθεωρήστε οπτικά/ σε λειτουργικό επίπεδο το προϊόν για να βεβαιωθείτε ότι είναι σε καλή κατάσταση και ότι λειτουργεί σωστά. Συνιστούμε τη διεξαγωγή πλήρους επιθεώρησης τουλάχιστον μία φορά κάθε έξι μήνες από αρμόδιο άτομο (δύναται να είναι ο κατασκευαστής). Η εν λόγω επιθεώρηση θα πρέπει να καταγράφεται στο έντυπο επιθεωρήσεων που παρέχεται.
4. Προσωπική χρήση: το προϊόν αυτό μπορεί να παρέχεται για προσωπική χρήση και να χρησιμοποιείται είτε μόνο του είτε ως μέρος ενός συστήματος.
5. Από τον εξοπλισμό σας εξαρτώνται ζωές. Ο χρήστης θα πρέπει να γνωρίζει το ιστορικό του προϊόντος (χρήση, αποθήκευση, επιθεώρηση κ.λπ.) Αν ο συγκεκριμένος εξοπλισμός δεν προορίζεται για προσωπική χρήση (π.χ. χρήση σε κέντρα ορειβασίας), συνιστάται αυστηρά να υπάρχει σύστημα τήρησης αρχείων. Η τήρηση αρχείων πρέπει να διεξάγεται πάντοτε από αρμόδιο άτομο.
6. ΠΡΟΕΙΔΟΠΟΙΗΣΗ: στην περίπτωση οποιασδήποτε αμφιβολίας σχετικά με την ασφαλή κατάσταση του προϊόντος, αντικαταστήστε το αμέσως.
7. . Βεβαιωθείτε ότι τηρείτε τις οδηγίες για τα άλλα εξαρτήματα που χρησιμοποιούνται σε συνδυασμό με το συγκεκριμένο προϊόν. Ο χρήστης πρέπει να είναι απολύτως βέβαιος πώς γνωρίζει στην εντέλεια πώς να χρησιμοποιεί με ασφάλεια και σωστά το προϊόν.
8. Το προϊόν αυτό έχει σχεδιαστεί για χρήση σε φυσιολογικές κλιματικές συνθήκες (-40°C έως +50°C). **Quickdraws:** Συνθήκες υγρασίας και παγετού μπορούν να μειώσουν την αντοχή του προϊόντος. Μπορεί να είναι κατάλληλο για χρήση και σε άλλες συνθήκες, συμβουλευτείτε τον προμηθευτή σας.
9. Η DMM δεν θα φέρει καμία ευθύνη για ζημιά, τραυματισμό ή θάνατο που προκύπτει από την ακατάλληλη χρήση του προϊόντος. Αν έχετε αμφιβολίες, επικοινωνήστε με τον προμηθευτή σας ή την DMM.
10. Δεν απαιτούνται ειδικές προφυλάξεις στο πλαίσιο της μεταφοράς. Ωστόσο, θα πρέπει να αποφεύγεται η επαφή με χημικά αντιδραστήρια ή άλλες διαβρωτικές ουσίες.
11. Μεριμνάτε κατάλληλα ώστε να αποφεύγεται η φόρτιση του προϊόντος με την τοποθέτηση πάνω σε γωνίες ή άλλα εμπόδια. Ελέγξτε τον αναμενόμενο προσανατολισμό κατά τη φόρτιση πριν τη χρήση.
12. Αγκυρώσεις
12.1 Η θέση του στοιχείου αγκύρωσης έχει κρίσιμη σημασία για την ασφαλή ανακοπή της πτώσης: για τον λόγο αυτό, θα πρέπει να λαμβάνεται υπόψη η προβλεπόμενη απόσταση πτώσης, με συμπεριλαμβανόμενη την τάνυση του σχοινιού, την ανάπτυξη του συστήματος απορρόφησης ενέργειας (όταν χρησιμοποιείται) και το μήκος του συνδετήρα, ώστε τα εμπόδια (όπως το έδαφος) να μπορούν να αποφευχθούν με ασφάλεια.
12.2 Ορειβασία: υπενθυμίζουμε στον χρήστη ότι κανένα στοιχείο αγκύρωσης, φυσικό ή μη, σε βράχο, χιόνι ή πάγο (ή οποιονδήποτε συνδυασμό αυτών) δεν είναι εγγυημένα ασφαλές και ότι, κατά συνέπεια, ο χρήστης θα πρέπει να επιδεικνύει σωστή κρίση προκειμένου να λαμβάνει την κατάλληλη προστασία.
13. Quickdraws: Χρησιμοποιείτε πάντοτε το καραμπίνερ με την ευθεία (επίπεδη) πύλη στο πάνω άκρο του Quickdraw για να κλιπάρετε τη μεταλλική ασφάλεια και το καραμπίνερ με την κυρτή πύλη στο κάτω άκρο του Quickdraw για να κλιπάρετε το σχοινί. Βεβαιωθείτε ότι χρησιμοποιείτε κάθε φορά το Quickdraws με την ίδια κατεύθυνση, ώστε να μην προκαλέσετε ζημιά στο σχοινί ενός καραμπίνερ που πρωτύτερα είχατε χρησιμοποιήσει για το κλιπάρισμα της μεταλλικής ασφάλειας. Ανατρέξτε στα εικονογράμματα.
14. Συντήρηση και σέρβις: Απαγορεύεται η επισήμανση, η μετατροπή ή η επισκευή του προϊόντος από τον χρήστη, εκτός αν έχει δοθεί σχετική έγκριση από την DMM. **Σημείωση:** το προϊόν αυτό δεν επιδέχεται συντήρηση από τον χρήστη, εξαιρουμένων των παρακάτω εργασιών:
14.1 Απολύμανση: απολυμάνετε το προϊόν χρησιμοποιώντας απολυμαντικό με τεταρτοταγείς ενώσεις του αμμωνίου ενισχυμένο με χλωρεξιδίνη (π.χ. Savlon) σε επαρκείς ποσότητες για αποτελεσματική απολυμαντική δράση. Εμβαπτίστε το προϊόν για μία ώρα σε διάλυμα γενικής χρήσης που θα παρασκευάσετε με καθαρό νερό (βλ. 14.2) σε θερμοκρασία που δεν θα υπερβαίνει τους 25°C. Στη συνέχεια, ξεπλύνετε το προϊόν σχολαστικά (βλ. 14.2).
14.2 Καθαρισμός: αν το προϊόν φέρει ακαθαρσίες, ξεπλύντε το χρησιμοποιώντας κατάλληλο διάλυμα (εύρος pH 5,5 - 8,5) το οποίο θα παρασκευάσετε με καθαρό ζεστό νερό οικιακής χρήσης (25°C) και ήπιο απορρυπαντικό. Ξεπλύνετε σχολαστικά το προϊόν και αφήστε το να στεγνώσει φυσικά σε ζεστό αεριζόμενο χώρο μακριά από πηγές άμεσης θερμότητας. **Σημαντική σημείωση:** Συνιστάται καθαρισμός μετά από κάθε χρήση σε θαλάσσιο περιβάλλον.
14.3 Λίπανση: Λιπάνετε τον μηχανισμό με κατάλληλο λιπαντικό λάδι. Η εργασία αυτή θα πρέπει να διεξάγεται μετά τον καθαρισμό. Αφαιρέστε σκουπίζοντας τυχόν περίσσιο λιπαντικό και αφήστε το προϊόν να στεγνώσει. Η λειτουργία ενός ελαττωματικού μηχανισμού ενδέχεται να αποκατασταθεί με τον καθαρισμό και τη λίπανση. Στην αντίθετη περίπτωση, αντικαταστήστε άμεσα το προϊόν. Συνιστάται λίπανση μετά από κάθε χρήση σε θαλάσσιο περιβάλλον.
14.4 Αποθήκευση: μετά από κάθε απαιτούμενο καθαρισμό, αποθηκεύετε το προϊόν χωρίς τη συσκευασία του σε δροσερό, στεγνό, σκοτεινό χώρο με χημικά ουδέτερη ατμόσφαιρα και μακριά από πηγές υπερβολικής θερμότητας ή υψηλής υγρασίας, αιχμηρές γωνίες, διαβρωτικές ουσίες ή άλλα πιθανά αίτια πρόκλησης ζημιών. Μην αποθηκεύετε το προϊόν βρεγμένο.
15. Διάρκεια ζωής και αχρηστία.
15.1 Διάρκεια ζωής: πρόκειται για τον μέγιστο χρόνο ζωής του προϊόντος. Είναι το διάστημα για το οποίο το προϊόν μπορεί να παραμείνει σε λειτουργία σύμφωνα με τις συστάσεις του κατασκευαστή και υπόκειται σε λεπτομερείς προϋποθέσεις.
Μέγιστη διάρκεια ζωής: Υφασμάτινα και πλαστικά προϊόντα – 10 χρόνια από την ημερομηνία κατασκευής. Μεταλλικά προϊόντα - δίχως χρονικό όριο.
Σημείωση: Το εν λόγω χρονικό διάστημα μπορεί να είναι τόσο σύντομο όσο για μία χρήση ή και να λήγει ακόμα πιο πρόωρα, πριν την πρώτη χρήση, αν το προϊόν υποστεί ζημιά (π.χ. κατά τη μεταφορά ή την αποθήκευση). Για να συνεχίσει να κρίνεται λειτουργικό, το προϊόν θα πρέπει να υποβληθεί επιτυχώς σε οπτική επιθεώρηση και επιθεώρηση δια της αφής κατά την οποία λαμβάνονται υπόψη τα ακόλουθα κριτήρια: ανακοπή πτώσης, γενική φθορά, χημική διάβρωση, διάβρωση, μηχανική δυσλειτουργία/ παραμόρφωση, ρωγμές, χαλαρά πριτσίνια, ξεφτισμένο, τριμμένο και/ή τσακισμένο συρματόσχοινο, παραμόρφωση από τη θερμότητα (ακόμα και σε φυσιολογικές κλιματικές συνθήκες), ξηλωμένες ραφές, ξεφτισμένος ιμάντας, αλλοίωση ιμάντα και/ή νημάτων, χαλαρά νήματα στον ιμάντα, παρατεταμένη έκθεση στην υπεριώδη ακτινοβολία, σαφής και ευανάγνωστη σήμανση (π.χ. σήμανση, κωδικός παρτίδας, ατομικοί σειριακοί αριθμοί κ.λπ.).
Στην περίπτωση που αυτά το προϊόντα είναι μόνιμα προσαρτημένα σε άλλα προϊόντα ενός συστήματος, ανατρέξτε στις συστάσεις του κατασκευαστή για το πλήρες σύστημα.
15.2 Αχρηστία: ένα προϊόν μπορεί να υποπέσει σε αχρηστία πριν το τέλος της διάρκειας ζωής του. Στα πιθανά αίτια περιλαμβάνονται, μεταξύ άλλων, αλλαγές στα ισχύοντα πρότυπα, τους κανονισμούς και τη νομοθεσία, ανάπτυξη νέων τεχνικών, ασυμβατότητα με άλλον εξοπλισμό κ.λπ.
16. Εξέταση τύπου ΕΚ: Η εξέταση τύπου ΕΚ για αυτό το προϊόν διεξάγεται από τον κοινοποιημένο φορέα αρ. 0120: S.G.S. (UK) Ltd., Worle Parkway, Weston- Super-Mare, Somerset, BS22 6WA, U.K.
17. Επεξήγηση σημάνσεων:
DMM Wales UK - Επωνυμία κατασκευαστή/χώρα προέλευσης.
xxkN - MBS (Ελάχιστη αντοχή στη θραύση) ↔ μεγάλος άξονας με πύλη κλειστή, ↕ εγκάρσια φόρτιση στην πύλη (μικρός άξονας, πύλη κλειστή), μεγάλος άξονας με πύλη ανοιχτή.
EN12275:2013 – Πρότυπα με τα οποία συμμορφώνεται το προϊόν.
0120CE - Σήμανση CE (αρ. κοινοποιημένου φορέα και σήμανση CE).
ΕΤΗΜXXXX# - Έτος/Ημερομηνία κατασκευής και ατομικός σειριακός αριθμός.
Εικονόγραμμα βιβλίου - υπενθυμίζει στον τελικό χρήστη ότι θα πρέπει να διαβάσει και να κατανοήσει τις συγκεκριμένες οδηγίες, καθώς και εκείνες που παρέχονται με άλλα στοιχεία του ΜΑΠ τα οποία ενδέχεται να χρησιμοποιούνται σε συνδυασμό με το συγκεκριμένο εξάρτημα.
18. ΔΗΛΩΣΗ ΣΥΜΜΟΡΦΩΣΗΣ CE/ΕΕ: dmmwales.com

Εγγύηση: Η DMM παρέχει τριετή εγγύηση για το προϊόν έναντι τυχόν ελαττωμάτων στα υλικά ή στην κατασκευή. Η εγγύηση δεν καλύπτει τη φυσιολογική φθορά από τη χρήση, την εσφαλμένη αποθήκευση, την ελλιπή συντήρηση, τυχαίες ζημιές, αμέλεια, τυχόν μετατροπές ή παρεμβάσεις, τη διάβρωση ή οποιαδήποτε χρήση για την οποία δεν έχει σχεδιαστεί το προϊόν.

ΠΡΟΕΙΔΟΠΟΙΗΣΗ: Αν ένα καραμπίνερ ή «Quickdrawı» μείνει «φιξαρισμένο» σε μια βραχώδη επιφάνεια ή οποιαδήποτε άλλη δομή, ενδέχεται να υποστεί ιδιαίτερα υψηλή φθορά, τριβή, αλλοίωση λόγω των καιρικών συνθηκών και/ή διάβρωση. Αυτοί οι παράγοντες μπορούν να οδηγήσουν στον σχηματισμό αιχμηρών άκρων στο καραμπίνερ με αποτέλεσμα τη ζημιά/ το κόψιμο του σχοινιού αναρρίχησης. Οι ίδιοι παράγοντες μπορούν επίσης να μειώσουν την αντοχή των καραμπίνερ και των υφασμάτινων στοιχείων με αποτέλεσμα ενδεχόμενη αστοχία του εξοπλισμού και ολέθριες συνέπειες όπως τον τραυματισμό ή τον θάνατο. Αν πρόκειται να χρησιμοποιηθούν συναρμολογημένα καραμπίνερ ή «Quickdraws», π.χ. σε τοίχο αναρρίχησης, θα πρέπει να διεξάγεται συστηματική και σχολαστική επιθεώρηση από αρμόδιο πρόσωπο.